



陸上競技大会運営システム

Web 登録サービス

参加団体ユーザー向け 操作マニュアル

株式会社 ニシ・スポーツ

第 4.4 版

目 次

○はじめに.....	3
○動作環境.....	3
○本サービスご利用のながれ.....	4
○ご利用シーンからのマニュアルの見方	4
1. 新規ユーザー登録	6
2. ログイン・ログアウト	9
2.1. ログイン.....	9
2.2. ログアウト.....	10
3. メニュー画面.....	11
4. 競技者の登録・編集	12
4.1. 一括登録.....	12
4.1.1. 新規登録	12
4.1.2. 追加登録	17
4.1.3. 削除と追加を同時に行う.....	21
4.2. 個別登録.....	25
4.2.1. 新規登録	25
4.2.2. 修正	28
4.2.3. 削除	30
4.3. データ出力	32
4.4. 全削除.....	33
5. 競技会への参加申し込み(エントリー)	35
5.1. 参加申し込みの基本的な流れ.....	35
5.2. 競技会一覧の見方	35
5.3. 新規参加申し込み.....	38
5.4. 参加申し込み情報の確認.....	50
5.5. 参加申し込みの修正	52
5.6. 参加申し込みのキャンセル	57
6. ユーザー情報の修正.....	62
7. 登録メールアドレスの変更	64
8. パスワードの再発行	67

○はじめに

NANS21V Web 登録サービス(以下、本サービス)は、陸上競技大会運営システム「NANS21V」を使用して開催される競技会に、インターネット上から参加の申し込み(エントリー)を行うサービスです。

本サービスを利用するにあたり、ユーザー登録(無償)が必要となります。

ユーザー登録後、団体に所属する競技者を登録しておくことで、以降の競技会へのエントリー作業がスムーズに進められます。

○動作環境

本サービスをご利用いただくにあたり、以下の環境が必要となります。

OS	Windows 11 / Windows 10 / Windows 8.1
推奨ブラウザ	Google Chrome 最新版
ソフトウェア	Microsoft Excel 2007 以降

※スマートフォンからのご利用は想定しておりません。

※Microsoft Excel Online を使用して保存されたファイルは、本サービスでは動作保証外となり使用できません。

○他社商標について

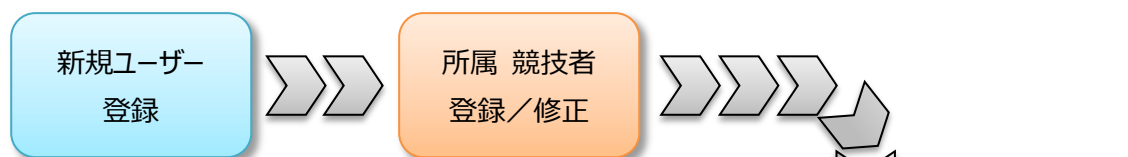
本マニュアルに記載している会社名、システム名、製品名は各社の登録商標または商標です。

本文中に「®」「™」は、明記していません。

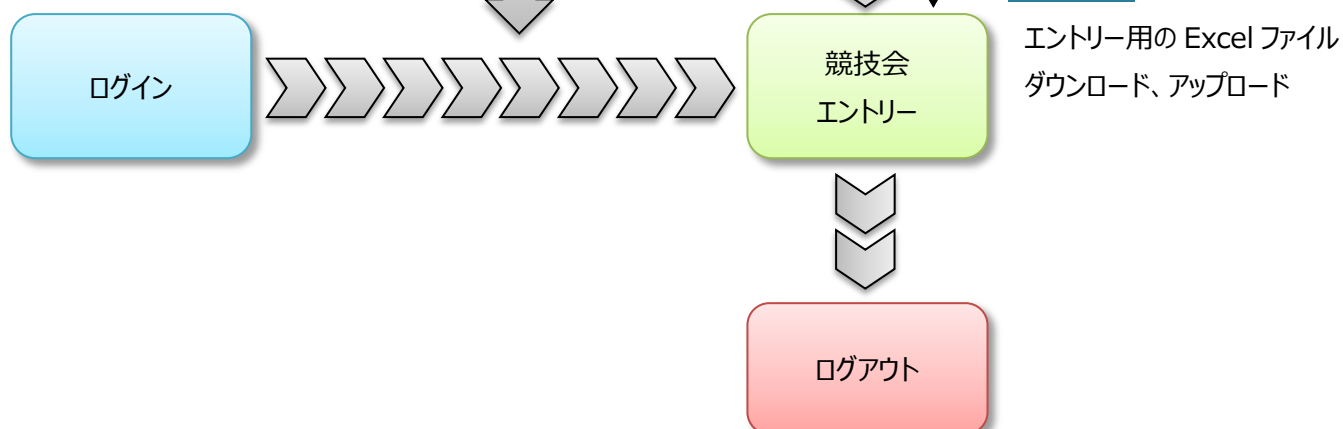
- Microsoft、Windows、Internet Explorer、Excel は、米国 Microsoft Corporation 及びその他の国における登録商標または商標です。
- Google Chrome は、Google LLC の登録商標または商標です。

○本サービスご利用のながれ

●初めての利用



●2回目以降の利用



○ご利用シーンからのマニュアルの見方

◆はじめて本サービスを利用する

新規でユーザーの登録(無償)から、所属する競技者の登録までを行う操作説明です。

- ・新規ユーザー登録を行います。 → [6 ページ「1.新規ユーザー登録」](#)
- ・所属する競技者の登録を行います。 → [12 ページ「4.競技者の登録・編集 4.1.一括登録 4.1.1 新規登録」](#)

◆競技会へ参加申し込み(エントリー)を行う

競技会へ参加申し込み(エントリー)を行う操作説明です。

- [38 ページ「5.競技会への参加申し込み 5.3. 新規参加申し込み」](#)

◆参加申し込み(エントリー)済みの情報を確認したい

申し込み(エントリー)済みの情報を確認する操作説明です。

- [50 ページ「5.競技会への参加申し込み 5.4. 参加申し込み情報の確認」](#)

◆参加申し込み(エントリー) 済みの情報を修正したい

申し込み(エントリー)済みの情報に対して、競技者情報の修正や削除、参加種目の変更を行う操作説明です。

→ [52 ページ「5.競技会への参加申し込み 5.5. 参加申し込みの修正」](#)

◆参加申し込み(エントリー) を全員取り消し(キャンセル)したい

申し込み(エントリー)済みの情報に対して、競技者全員の参加を取り消す(キャンセルする)操作説明です。

→ [57 ページ「5.競技会への参加申し込み 5.6. 参加申し込みのキャンセル」](#)

◆所属する競技者の追加や削除を一括で行う

新年度となり、所属する競技者が卒業(退部、退会)して不在となった、新入生として迎えた(入部、入会)場合に、一括で処理を行う操作説明です。

→ [21 ページ「4.競技者の登録・編集 4.1.一括登録 4.1.3.削除と追加を同時に行う」](#)

◆ユーザー情報を修正したい

新年度となり、責任者が変わること、責任者名や、連絡先などのユーザー情報を変更する場合の操作説明です。

→ [62 ページ「6.ユーザー情報の修正」](#)

◆ログイン用のメールアドレスを変更したい

新年度となり、責任者が変わること、使用可能なメールアドレスも変更される場合に、メールアドレスを変更する操作説明です。

→ [64 ページ「7.登録メールアドレスの変更」](#)

◆パスワードを忘れてしまった

長期間、本サービスを利用していなかったため、パスワードを忘れてしまった。再発行を行いたい場合の操作説明です。

→ [67 ページ「8.パスワードの再発行」](#)

1. 新規ユーザー登録

(1) 本サービスのサイトへアクセスしてください。

インターネットにアクセスできるパソコンのブラウザで、本サービスのサイトにアクセスします。

URL : <https://nishi-nans21v.com/>

※ブラウザのブックマーク機能で登録しておくと、次回からアクセスがしやすくなります。

(2) 本サービスのログイン画面が表示されますので、[ユーザー登録(無料)]ボタンをクリックしてください。

NISHI 株式会社 ニシ・スポーツ

NISHI ARENA NETWORK SYSTEM 陸上競技 情報処理システム
nans21v Web登録サービス

本サイトはインターネット経由で競技会に申し込みができるサービスです。
ご利用いただくには、ユーザー登録(無料)が必要です。
※対象の競技会が本サービス導入しているかについては、大会主催者にご確認ください。
※本サービスは、日本陸上競技連盟JAAF-START(WEB会員登録)サービスとは異なります。

お知らせ

【2022年1月5日(火)】
平素は、NANS21V WEB登録サービスをご利用いただきありがとうございます。
本年もどうぞよろしくお願いいたします。

メールアドレス
パスワード
☐ パスワードを表示する
ログイン
ユーザー登録(無料)
パスワードを忘れた方はこちら
本サイトのご利用方法

■本サイトへのお問い合わせはこちら■
※電話でのお問い合わせは行っておりません。

お問い合わせ | 利用規約 | プライバシーポリシー
copyright(c) NISHI Athletic Goods Co., Ltd. all rights reserved

(3) 利用規約の確認が表示されますので、ご確認のうえ、[同意する]ボタンをクリックしてください。

NISHI ARENA NETWORK SYSTEM nans21v WEB登録サービス

ユーザー登録

利用約款をご確認の上、「同意する」を押してください。

■Web登録に関する利用規約

株式会社ニシ・スポーツ（以下「当社」といいます。）が運営する陸上競技会Web登録サービス（以下「本サービス」といいます。）の利用について、以下のとおり本規約を定めます。利用ユーザーの皆さま（以下、「ユーザー」といいます。）には、本規約に従って、本サービスをご利用いただきます。

第1条（適用）
本規約は、ユーザーと当社との間の本サービスの利用に関わる一切の関係に適用されるものとします。

第2条（利用登録）
登録希望者が当社の定める方法によって利用登録を申請し、当社がこれを承認することによって、利用登録が完了するものとします。
当社は、利用登録の申請者に以下の事由があると判断した場合、利用登録の申請を承認しないことがあり、その理由については一切の開示義務を負わないものとします。
(1) 利用登録の申請に際して虚偽の事項を届け出た場合
(2) 本規約に違反したことがある者からの申請である場合
(3) その他、当社が利用登録を相当でないと判断した場合

第3条（変更）
本規約は、当社の定める方法によって変更されるものとします。

同意しない 同意する

copyright(c) NISHI Athletic Goods Co., Ltd. all rights reserved

(4) ユーザー情報の入力画面が表示されますので、空欄へ入力を行い [次へ]ボタンをクリックしてください。

○ユーザー情報 入力事項

(赤字の項目は、入力必須となります)

団体名・チーム名 正式名称 : 「全角」で、団体名・チーム名の正式名称を入力

団体名・チーム名 略称 : 「全角」で、団体名・チーム名の略称を入力

団体名・チーム名 略称か : 「半角か」で、団体名・チーム名の略称を入力

団体名・チーム名 英字 : 「半角英字」で、団体・チーム名を入力

登録都道府県 : リストより、該当する都道府県を選択

国籍 : 「半角英数 大文字」で、団体・チームの国籍略号を入力

郵便番号(ハイフンなし) : 「半角数字」で、団体・チーム所在地の郵便番号を入力

所在地 : 団体・チームの所在地を入力

責任者名/顧問 : 責任者、または顧問の氏名を入力

連絡先電話番号(ハイフンなし) : 責任者、または顧問の連絡先を入力

メールアドレス : 本サービス利用者のメールアドレスを入力(今後ログインで使します)

メールアドレス(確認用) : 上記、確認用に入力

新ログインパスワード : 本サービスにログインするためのパスワードを入力(半角 8 文字以上)

新ログインパスワード(確認用) : 上記、確認用に入力

★個人でユーザー登録を行う場合★

団体名・チーム名の入力内容については、主催者様へお問い合わせをお願いいたします。

例) 個人名を入力する。登録陸上競技協会の名称を入力する。など。

- (5) 登録内容の確認画面が表示されますので、内容を確認し [登録する]ボタンをクリックしてください
パスワードの表記は、画面の覗き見防止のため、「●●●●●●●●●●●●●●●●」固定表示としています。
実際に登録される内容は、前の画面で入力された内容となります。

nans2tv WEB 登録サービス

ユーザー登録
以下の内容で登録を行います。

団体名・チーム名 正式名称 : ニシ・スポーツ高等学校
団体名・チーム名 略称 : ニシ高校
団体名・チーム名 略称カナ : ニシコウコウ
団体名・チーム名 英字 : NISHI High School
登録都道府県 : 東京
国籍 : JPN
郵便番号 : 1360075
所在地 : 東京都江東区新砂3-1-18
責任者名/顧問 : 西 太郎
連絡先電話番号 : 0363699000
メールアドレス : test001@nishi.com
パスワード : ●●●●●●●●●●●●●●●●

戻る 登録する

copyright(c) NISHI Athletic Goods Co., Ltd. all rights reserved

- (6) 登録完了画面が表示されれば、登録完了となります。
[メニュー画面へ]ボタンをクリックすると、参加団体ユーザーのメニュー画面へ遷移します。

nans2tv WEB 登録サービス

登録完了
ご登録ありがとうございます。
登録が完了いたしました。

メニュー画面へ

copyright(c) NISHI Athletic Goods Co., Ltd. all rights reserved

次の操作手順として、所属する競技者の登録 操作を行います。

⇒ 12 ページ「4.競技者の登録・編集 4.1.一括登録 4.1.1 新規登録」へ

2. ログイン・ログアウト

2.1. ログイン

- (1) 本サービスのサイトへアクセスしてください。

インターネットにアクセスできるパソコンのブラウザで、本サービスのサイトにアクセスします。

URL : <https://nishi-nans21v.com/>

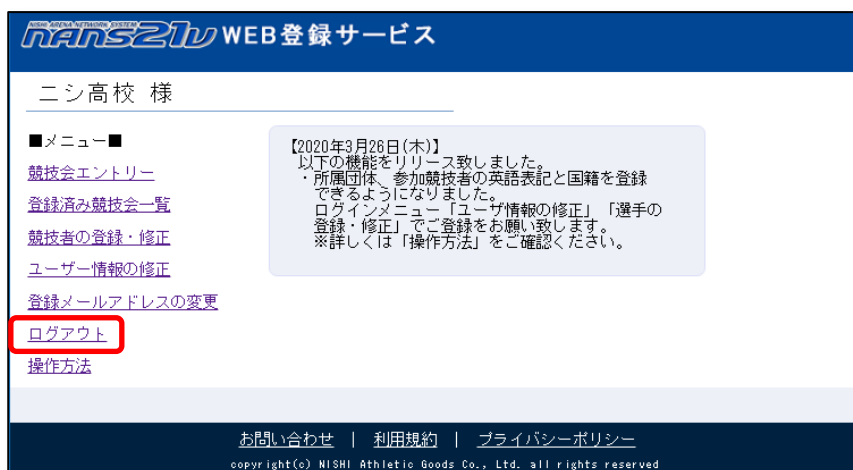
※ブラウザのブックマーク機能で登録しておくと、次回アクセスしやすくなります。

- (2) 本サービスのログイン画面が表示されますので、新規ユーザー登録の際に、登録したメールアドレスとパスワードを入力して、[ログイン]ボタンをクリックしてください。

- (3) ログインに成功すると、参加団体ユーザーのメニュー画面が表示されます。

2.2. ログアウト

- (1) 参加団体ユーザーのメニュー画面へ遷移し、[ログアウト]をクリックしてください。

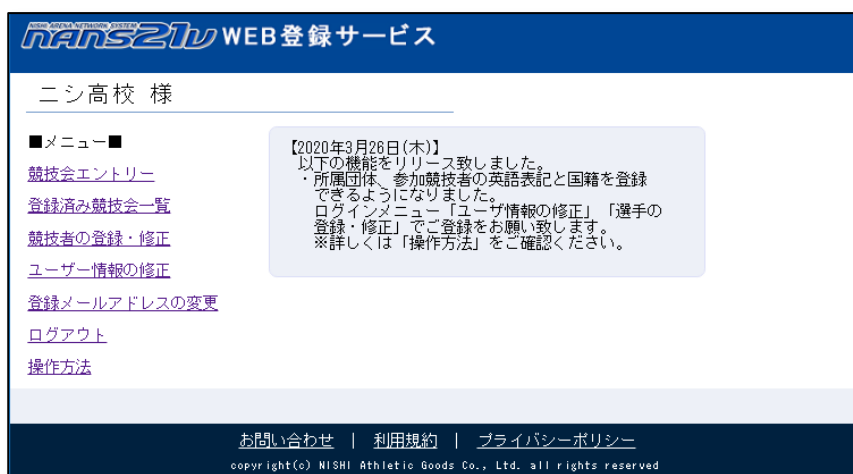


- (2) ログアウトに成功すると、本サービスのログイン画面が表示されます。
ブラウザを終了してください。



3. メニュー画面

(1) 参加団体ユーザーのメニュー画面では、以下の操作を行うことができます。



【競技会エントリー】

競技会への参加申し込み(エントリー)を行います。

⇒ 35 ページ「5. 競技会への参加申し込み(エントリー)」を参照

【登録済み競技会一覧】

エントリーした競技会の登録情報を閲覧、また登録内容を修正することができます。

⇒ 50 ページ「5.4. 参加申し込み情報の確認」を参照

【競技者の登録・修正】

所属する競技者を登録します。

ここで登録された競技者は、競技会のエントリーシート(Excel ファイル)に自動的に記載されます。

⇒ 12 ページ「4. 競技者の登録・編集」を参照

【ユーザー情報の修正】

ユーザー登録情報の修正を行うことができます。ログイン パスワードの変更も本機能で行います。

⇒ 62 ページ「6. ユーザー情報の修正」を参照

【登録メールアドレスの変更】

ログイン時に使用しているメールアドレスの変更を行います。

⇒ 64 ページ「7. 登録メールアドレスの変更」を参照

【ログアウト】

ログイン状態を解除し、ログインページへ戻ります。

⇒ 10 ページ「2.2. ログアウト」を参照

4. 競技者の登録・編集

あらかじめ所属する競技者を登録しておく、競技会エントリーで使用するエントリーシート(Excel ファイル)に、競技者の情報が入力された状態でダウンロードすることができ、都度入力する手間を省くことができます。

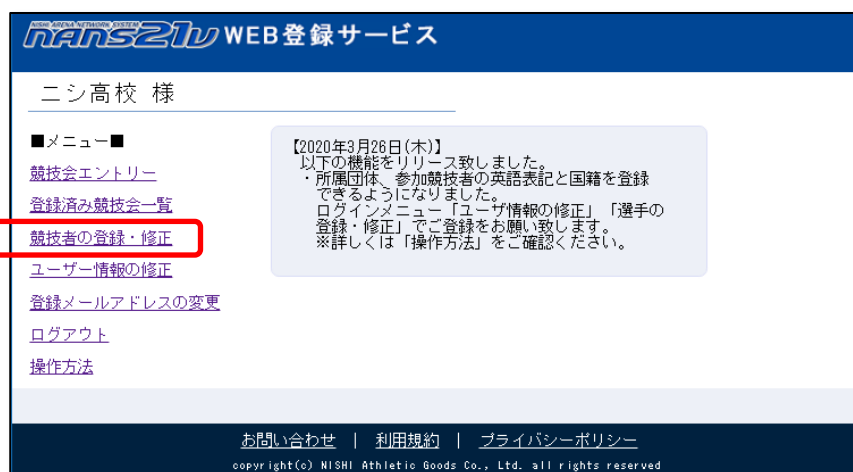
競技者の登録方法は、Excel ファイルで一度に複数の競技者を登録する「一括登録」と、ブラウザの画面上から 1 人ごとに登録する「個別登録」の二種類があります。

個人利用などで、所属 競技者が 1 人しかいない場合は、本機能を使用せずに競技会への申込み(エントリー)を行うことも可能です。 ⇒ 11 ページ「5. 競技会への参加申し込み(エントリー)」参照。

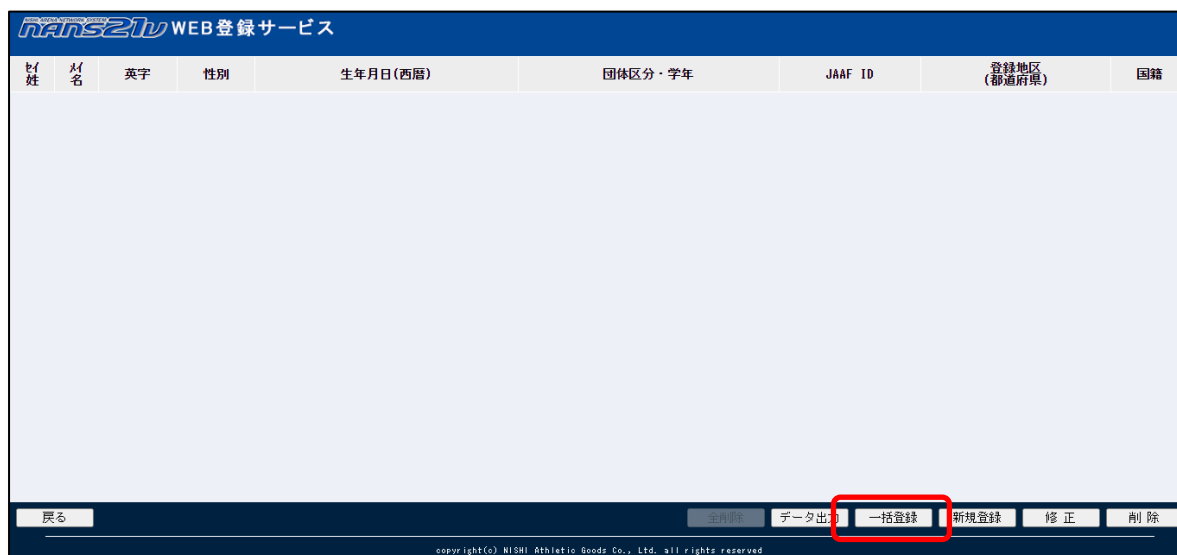
4.1. 一括登録

4.1.1. 新規登録

(1) メニュー画面で [競技者の登録・修正] をクリックしてください。



(2) 競技者一覧画面が表示されます。(既に競技者が登録されている場合は、競技者の情報が表示されます)
[一括登録]ボタンをクリックしてください。



- (3) 競技者一括登録画面が表示されますので、[競技者登録用シート]をクリックしてください。
Windows 標準のファイル保存画面が表示されますので、保存先を指定し、[保存]ボタンをクリックしてください。
★この操作でダウンロードしたファイルは、競技者情報が何も記載されていない状態です。
登録済みの競技者情報を入力する場合は、32 ページ「4.3. データ出力」を参照してください。

登録する競技者を一括で登録することができます。
競技者登録用シートをダウンロードして必要事項を記入して下さい。
※競技者は200名まで登録可能です。
[入力方法はこちら](#)
アップロードする競技者登録用シートを指定してください。
ファイルを選択 選択されていません
戻る 登録
copyright(c) NISHI Athletic Goods Co., Ltd. all rights reserved

- (4) 競技者登録用シート(Excel ファイル)を開き、登録する競技者の情報を入力します。
※列項目・順番は、公益財団法人日本陸上競技連盟 JAAF-START(WEB 会員登録)の CSV ファイルと合わせてあります。

	A	B	C	D	E	F	G	H	I
1	ナンバー	JAAF ID	会員名	会員名カナ	会員名英字(姓)	会員名英字(名)	国籍	性別	登録都道府県コード
2	101	105531	大* 進之介	オオ** シンノスケ	OZZZZ	Shinnosuke	JPN	男	13
3	102	105532	* 村 朋華	**ムラ トモカ	ZZZMURA	Tomoka	JPN	女	13
4	103	105533	阿* 花音	ア** カオン	AZZZ	Kaon	JPN	女	13

J	K	L	M	N	O
登録都道府県名 (未使用)	団体ID (未使用)	団体名 (未使用)	団体名カナ (未使用)	団体名略称 (未使用)	団体名略称カナ (未使用)

P	Q	R	S	T	U
生年月日	都道府県(学連)登録番号 (未使用)	旧団体コード (未使用)	備考 (未使用)	学年	団体区分
20040401				3	高校
20040402				3	高校
20040403				3	高校

○競技者登録用シート 入力事項 (赤字の項目は、入力必須となります)

- ナンバー : 「半角英数字」で、各都道府県の陸上競技協会より発行された競技者のナンバーを入力
- JAAF ID : 「半角数字」で、日本陸上競技連盟より発行された競技者の JAAF ID を入力
- 会員名** : 競技者の氏名を入力 (※姓と名の間には全角スペースを入力)
- 会員名カナ : 「半角カナ」で、競技者の氏名を入力 (※姓と名の間は半角スペースを入力)
- 会員名英字(姓) : 「半角英字」で、競技者の姓 英字を入力 (例. YAMADA)
- 会員名英字(名) : 「半角英字」で、競技者の名 英字を入力 (例. Taro)

- 国籍 : 「半角英数字 大文字」で、競技者の国籍略号を入力
(例) 日本 : JPN、2重国籍 : DUAL2
- 性別 : 「全角」で、競技者の性別を入力
(例) 男、男子、男性、女、女子、女性 のいずれかを入力
- 登録都道府県コード : 「半角数字」で、団体が所属している陸上競技協会の登録都道府県コードを入力 (下図「都道府県コード表」参照)
- 登録都道府県名 : 本システムでは使用しません。 入力が行われていても登録は行いません。
- 団体 ID : 本システムでは使用しません。 入力が行われていても登録は行いません。
- 団体名 : 本システムでは使用しません。 入力が行われていても登録は行いません。
- 団体名カナ : 本システムでは使用しません。 入力が行われていても登録は行いません。
- 団体名略称 : 本システムでは使用しません。 入力が行われていても登録は行いません。
- 団体名略称カナ : 本システムでは使用しません。 入力が行われていても登録は行いません。
- 生年月日 : 「半角数字」で、競技者の生年月日を入力
(例) 2001 年 4 月 10 日 → 20010410 と入力
- 都道府県(学連)登録番号 : 本システムでは使用しません。 入力が行われていても登録は行いません。
- 旧団体コード : 本システムでは使用しません。 入力が行われていても登録は行いません。
- 学年 : 「半角数字」で、競技者の学年を入力
- 団体区分 : 団体区分「小学」「中学」「高校」「大学」「一般」のいずれかを入力。
※上記 5 つの団体区分は正確に入力してください。
上記以外の団体区分、または正確に入力されなかった場合、
団体区分は「一般」となります。
「高校生」と入力すると、「一般」の扱いとなります。

<都道府県コード表>

都道府県 コード	所属地名	都道府県 コード	所属地名	都道府県 コード	所属地名	都道府県 コード	所属地名	都道府県 コード	所属地名
1	北海道	11	埼玉	21	静岡	31	鳥取	41	佐賀
2	青森	12	千葉	22	愛知	32	島根	42	長崎
3	岩手	13	東京	23	三重	33	岡山	43	熊本
4	宮城	14	神奈川	24	岐阜	34	広島	44	大分
5	秋田	15	山梨	25	滋賀	35	山口	45	宮崎
6	山形	16	新潟	26	京都	36	香川	46	鹿児島
7	福島	17	長野	27	大阪	37	徳島	47	沖縄
8	茨城	18	富山	28	兵庫	38	愛媛		
9	栃木	19	石川	29	奈良	39	高知		
10	群馬	20	福井	30	和歌山	40	福岡		

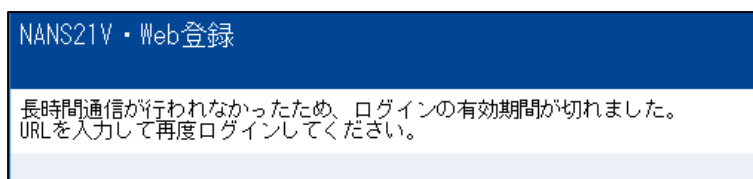
(5) 競技者登録用シート(Excel ファイル)への入力が完了後、上書き保存をします。

★ファイル保存形式について★

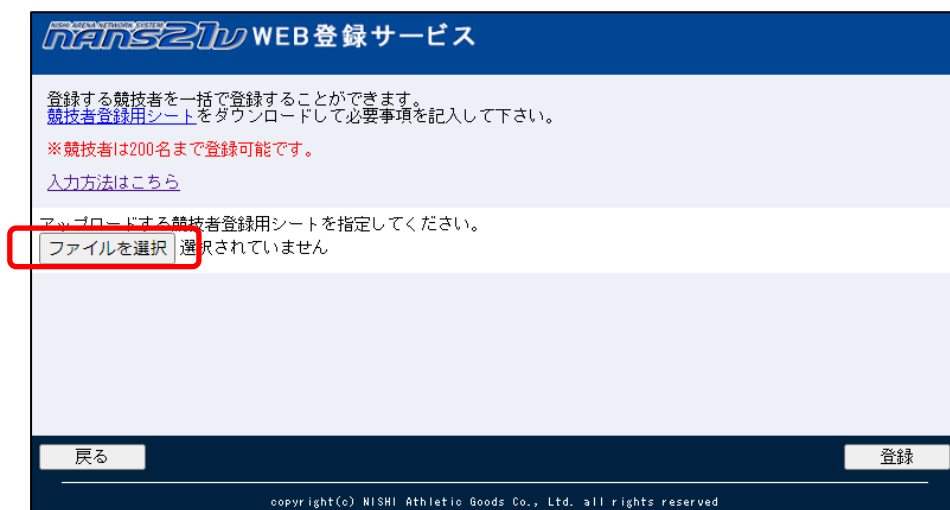
ファイルの種類は、必ず「Excel 97-2003 ブック(*.xls)」を選択して保存を実行してください

(6) 競技者登録用シート(Excel ファイル)を本サービスへ登録するために、ファイルの選択を行います。

※以下のメッセージが表示された場合は、ログインしなおしてください。



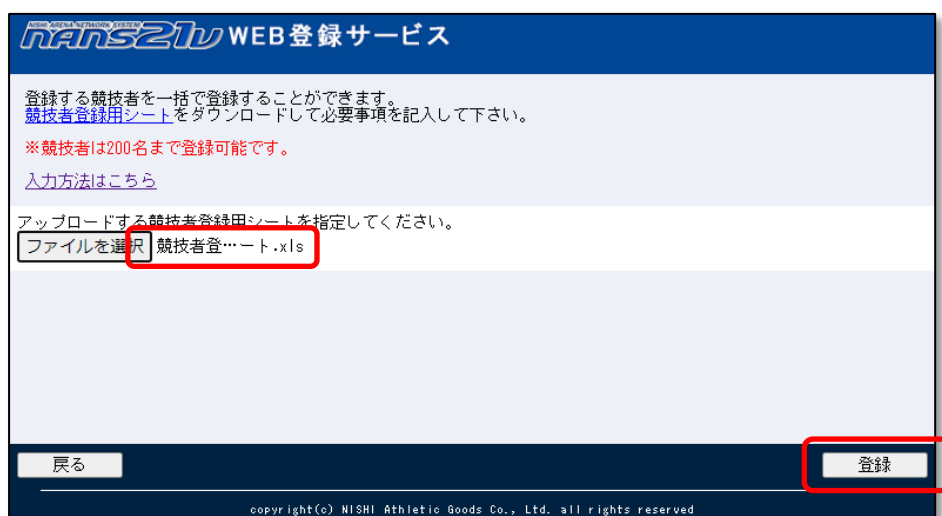
競技者一括登録画面の [ファイルを選択]ボタンをクリックしてください。



Windows 標準のファイル選択画面が表示されますので、手順(5)で保存した競技者登録用シート(Excel ファイル)を選択し、[開く]ボタンをクリックします。

(7) 登録するファイル名が表示されていることを確認します。

[登録]ボタンをクリックし、競技者登録用シート(Excel ファイル)を登録(アップロード)します。




(8) 競技者一括登録完了画面が表示されますので、[OK]ボタンをクリックしてください。



※以下のメッセージが表示された場合は、登録に失敗しています。

記載されている内容をご確認いただき、競技者登録用シート(Excel ファイル)の該当する行を修正してください。
修正後、手順(5)から実施してください。



(9) 競技者一覧画面が表示されますので、登録内容を確認してください。

nans21v WEB登録サービス									
姓	名	英字	性別	生年月日(西暦)	団体区分・学年	JAAF ID	登録地区 (都道府県)	国籍	
村**	シノブ	Shinnosuke OZZZZ	男	20040401	高校 3年	150101	東 京	JPN	
村**	トモカ	Tomoka ZZZMURA	女	20040402	高校 3年	150102	東 京	JPN	
村**	カヲ	Kaon AZZZ	女	20040403	高校 3年	150103	東 京	JPN	
村**	ダイスク	Daisuke ZZZMORI	男	20040404	高校 3年	150104	東 京	JPN	
村**	マサタカ	Masataka YOKOZZZ	男	20040405	高校 3年	150105	東 京	JPN	
村**	ヒナ	Hina ZZZURA	女	20040406	高校 3年	150106	東 京	JPN	
村**	ハルカ	Haruka TAZZZ	女	20040407	高校 3年	150107	東 京	JPN	
村**	ユラ	Yura ZZZYAMA	女	20040408	高校 3年	150108	東 京	JPN	
村**	ユセイ	Yusei FUJIZZZ	男	20040409	高校 3年	150109	東 京	JPN	
村**	レン	Ren ZZZZUKI	男	20040410	高校 3年	150110	東 京	JPN	
村**	ヒロキ	Hiroki OZZZ	男	20040411	高校 3年	150111	東 京	JPN	
村**	ココ	Koko ZZZDA	女	20040412	高校 3年	150112	東 京	JPN	

次の操作手順として、競技会参加申し込み(エントリー)操作を行います。

⇒ 38 ページ「5. 競技会への参加申し込み(エントリー) 5.3.新規参加申し込み」へ

4.1.2. 追加登録

「一括登録」機能は、一度、登録されている競技者の情報をすべて削除してから、新たに登録を行います。

追記方式ではありませんので、ご注意ください。

本章では、「データ出力」機能を併用して、追加で登録する手順を説明します。

- (1) メニュー画面で [競技者の登録・修正]をクリックしてください。

nans2tv WEB登録サービス

ニシ高校様

■メニュー■

- [競技会エントリー](#)
- [登録済み競技会一覧](#)
- [競技者の登録・修正](#)
- [ユーザー情報の修正](#)
- [登録メールアドレスの変更](#)
- [ログアウト](#)
- [操作方法](#)

【2020年3月26日(木)】
以下の機能をリリース致しました。
・所属団体、参加競技者の英語表記と国籍を登録
できるようになりました。
ログインメニュー「ユーザー情報の修正」「選手の
登録・修正」でご登録をお願い致します。
※詳しくは「操作方法」をご確認ください。

お問い合わせ | 利用規約 | プライバシーポリシー

copyright(c) NISHI Athletic Goods Co., Ltd. all rights reserved

- (2) 競技者一覧画面が表示されます。

[データ出力]ボタンをクリックしてください。

Windows 標準のファイル保存画面が表示されますので、保存先を指定し、「保存」ボタンをクリックしてください。

TRANS21V WEB登録サービス								
姓 氏	名 義	英字	性別	生年月日(西暦)	団体区分・学年	JAAF ID	登録地区 (都道府県)	国籍
***大*	シノブ 進之介	Shinnosuke OZZZZ	男	20040401	高校 3年	150101	東 京	JPN
**ア *村	トモ 朋華	Tomoka ZZZMURA	女	20040402	高校 3年	150102	東 京	JPN
* ** 阿*	カヲ 花音	Kaon AZZZ	女	20040403	高校 3年	150103	東 京	JPN
***サ *森	ダイス 大輔	Daisuke ZZZMORI	男	20040404	高校 3年	150104	東 京	JPN
3*** 横*	マサタ 雅孝	Masataka YOKOZZZ	男	20040405	高校 3年	150105	東 京	JPN

- (3) 手順 2 で保存された「競技者登録用シート.xls」ファイルを開きます。

現在、登録されている競技者の情報が記載済みの状態となっています。

[illegible]

下図は、説明用に5名を追加で入力しています。

※元々記載されている競技者の情報を修正する場合は、修正してください。

(5) 競技者登録用シート(Excel ファイル)への入力完了後、上書き保存をします。

ファイルの種類は、必ず「Excel 97-2003 ブック(*.xls)」を選択して保存を実行してください。

TRANS21v WEB登録サービス									
姓	名	英字	性別	生年月日(西暦)	団体区分・学年	JAAF ID	登録地区 (都道府県)	国籍	
林** 大*	シノブ 道之介	Shinnosuke OZZZZ	男	20040401	高校 3年	150101	東 京	JPN	
**山 村	トモキ 朋華	Tomoka ZZZMURA	女	20040402	高校 3年	150102	東 京	JPN	
A** 阿*	かほ 花音	Kaon AZZZ	女	20040403	高校 3年	150103	東 京	JPN	
**田 森	ケイコ 大輔	Daisuke ZZZMORI	男	20040404	高校 3年	150104	東 京	JPN	
山** 横*	マサタカ 雅孝	Masataka YOKOZZZ	男	20040405	高校 3年	150105	東 京	JPN	

NANS21V・Web登録

長時間通信が行われなかったため、ログインの有効期間が切れました。
URLを入力して再度ログインしてください。

- (7) 競技者登録用シート(Excel ファイル)を本サービスへ登録するために、ファイルの選択を行います。
競技者一括登録画面の [ファイルを選択] ボタンをクリックしてください。

The screenshot shows the 'nans21 WEB登録サービス' (nans21 WEB Registration Service) page. The header is blue with the logo. The main content area is white with blue text. It says: '登録する競技者を一括で登録することができます。' (You can register multiple athletes at once.) followed by a link '競技者登録用シート' (Athlete Registration Sheet). Below that, it says '※競技者は200名まで登録可能です。' (※Up to 200 athletes can be registered.) and a link '入力方法はこちら' (Input method is here). Then, it says 'アップロードする競技者登録用シートを指定してください。' (Please specify the athlete registration sheet to upload.) and a button 'ファイルを選択' (Select file) which is highlighted with a red box. At the bottom, there are two buttons: '戻る' (Back) and '登録' (Register). The footer is blue with the copyright notice 'copyright(c) NISHI Athletic Goods Co., Ltd. all rights reserved'.

Windows 標準のファイル選択画面が表示されますので、手順(5)で保存した競技者登録用シート(Excel ファイル)を選択し、[開く]ボタンをクリックします。

- (8) 登録するファイル名が表示されていることを確認します。
[登録]ボタンをクリックし、競技者登録用シート(Excel ファイル)を登録(アップロード)します。


The screenshot shows the same 'nans21 WEB登録サービス' page as before. The text is the same, but now the 'ファイルを選択' button is highlighted with a red box and the text '競技者登...ート.xls' (Athlete Reg... Sheet.xls) is visible next to it. At the bottom right, the '登録' (Register) button is also highlighted with a red box. The footer is the same as in the previous screenshot.

(9) 競技者一括登録完了画面が表示されますので、[OK]ボタンをクリックしてください。



※以下のメッセージが表示された場合は、登録に失敗しています。

記載されている内容をご確認いただき、競技者登録用シート(Excel ファイル)の該当する行を修正してください。
修正後、手順(5)から実施してください。



(10) 競技者一覧画面が表示されますので、登録内容を確認してください。

nans21v WEB 登録サービス								
姓	名	英字	性別	生年月日(西暦)	団体区分・学年	JAAP ID	登録地区 (都道府県)	国籍
オシ	シノブ	Shinnosuke OZZZZ	男	20040401	高校 3年	150101	東 京	JPN
オシ	トモ	Tomoka ZZZMURA	女	20040402	高校 3年	150102	東 京	JPN
アサ	カノ	Kaon AZZZ	女	20040403	高校 3年	150103	東 京	JPN
オシ	ダイ	Daisuke ZZZMORI	男	20040404	高校 3年	150104	東 京	JPN
オシ	マサタカ	Masataka YOKOZZZ	男	20040405	高校 3年	150105	東 京	JPN
オシ	ヒナ	Hina ZZZURA	女	20040406	高校 3年	150106	東 京	JPN
オシ	ハルカ	Haruka TAZZZ	女	20040407	高校 3年	150107	東 京	JPN
オシ	ユラ	Yura ZZZYAMA	女	20040408	高校 3年	150108	東 京	JPN
オシ	ユセイ	Yusei FUJIZZZ	男	20040409	高校 3年	150109	東 京	JPN
オシ	レン	Ren ZZZZUKI	男	20040410	高校 3年	150110	東 京	JPN

戻る 全角除 データ出力 一括登録 新規登録 修正 削除

copyright(c) NISHI Athletic Goods Co., Ltd. all rights reserved

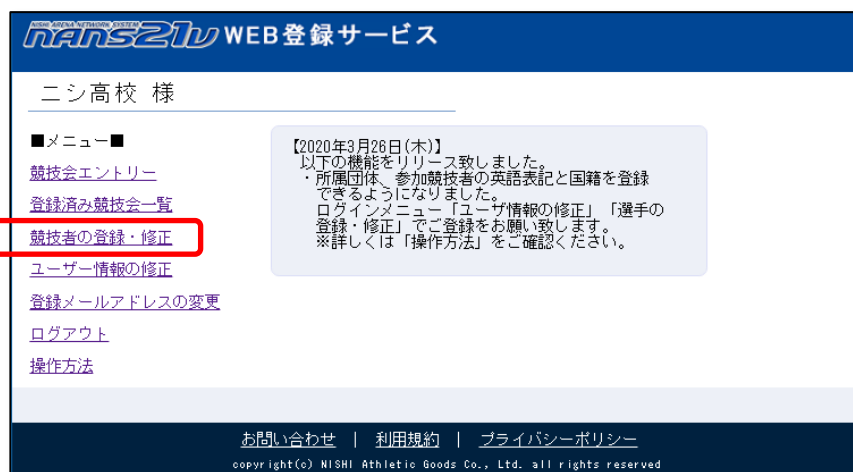
引き続き、競技会参加申し込み(エントリー)を行う場合は、

⇒ 38 ページ「5. 競技会への参加申し込み(エントリー) 5.3.新規参加申し込み」へ

4.1.3. 削除と追加を同時に行う

新年度となり、所属する競技者が卒業（退部、退会）して不在となった、新入生として迎えた（入部、入会）場合に、「データ出力」機能を併用して、競技者の削除と追加を同時に行う手順を説明します。

(1) メニュー画面で [競技者の登録・修正] をクリックしてください。



(2) 競技者一覧画面が表示されます。

[データ出力] ボタンをクリックしてください。

Windows 標準のファイル保存画面が表示されますので、保存先を指定し、[保存] ボタンをクリックしてください。

姓	名	英字	性別	生年月日(西暦)	団体区分・学年	JAAF ID	登録地区 (都道府県)	国籍
大*	進之介	Shinnosuke OZZZZ	男	2004/01	高校 3年	150101	東京	JPN
村*	朋華	Tomoka ZZZMURA	女	2005/04/02	高校 2年	150102	東京	JPN
阿*	花音	Kaon AZZZ	女	2004/04/03	高校 3年	150103	東京	JPN
森*	大輔	Daisuke ZZZMORI	男	2005/04/04	高校 2年	150104	東京	JPN
横*	雅孝	Masataka YOKOZZZ	男	2005/04/05	高校 2年	150105	東京	JPN

(3) 手順 2 で保存された「競技者登録用シート.xls」ファイルを開きます。

現在、登録されている競技者の情報が記載済みの状態となっています。

	A	B	C	D	E	F	G	H	I		T	U
	ナンバー	JAAF ID	会員名	会員名カナ	会員名英字(姓)	会員名英字(名)	国籍	性別	登録都道府県コード	登録	学年	団体区分
1	101	150101	大* 進之介	大** シノブ	OZZZZ	Shinnosuke	JPN	男	13		3	高校
2	102	150102	村* 朋華	村** トモカ	ZZZMURA	Tomoka	JPN	女	13		2	高校
3	103	150103	阿* 花音	阿** カン	AZZZ	Kaon	JPN	女	13		3	高校
4	104	150104	森* 大輔	森** ダイスケ	ZZZMORI	Daisuke	JPN	男	13		2	高校
5	105	150105	横* 雅孝	横** マサタカ	YOKOZZZ	Masataka	JPN	男	13		2	高校

(4) 競技者情報の削除と追加を行います。

以下の例では、2 名削除、3 名追加します。

- 削除対象の行に記載されている内容を削除します。（下図 赤枠 参照）
- 最下段から、新しく追加する3名の競技者情報を追記します。（下図 青枠 参照）

[illegible]

※元々記載されている競技者の情報を修正する場合は、修正してください。

例) ナンバー変更、学年の変更、団体区分の変更など

(5) 競技者登録用シート(Excel ファイル)への入力完了後、上書き保存をします。

★ファイル保存形式について★

ファイルの種類は、必ず「Excel 97-2003 ブック(*.xls)」を選択して保存を実行してください

(6) 競技者一覧画面の [一括登録] ボタンをクリックしてください。

JANIS WEB 登録サービス									
氏姓	氏名	英字	性別	生年月日(西暦)	団体区分・学年	JAAF ID	登録地区 (都道府県)	国籍	
材** 犬*	シノブ 通之介	Shinnosuke OZZZZ	男	20040401	高校 3年	150101	東 京	JPN	
**ふ 米村	ト助 朋華	Tomoka ZZZMURA	女	20050402	高校 2年	150102	東 京	JPN	
7** 阿*	かお 花音	Kaon AZZZ	女	20040403	高校 3年	150103	東 京	JPN	
**サ 米森	ケイカ 大輔	Daisuke ZZZMORI	男	20050404	高校 2年	150104	東 京	JPN	
30** 横*	マサカ 雅孝	Masataka YOKOZZZ	男	20050405	高校 2年	150105	東 京	JPN	

[戻る](#)
[全角除](#)
[データ出力](#)
[一括登録](#)
[新規登録](#)
[修正](#)
[削除](#)

Copyright(c) NISHI Athletic Goods Co., Ltd. all rights reserved

※以下のメッセージが表示された場合は、ログインしなおしてください。

NANS21V・Web登録

長時間通信が行われなかったため、ログインの有効期間が切れました。
URLを入力して再度ログインしてください。

- (7) 競技者登録用シート(Excel ファイル)を本サービスへ登録するために、ファイルの選択を行います。
競技者一括登録画面の [ファイルを選択] ボタンをクリックしてください。

The screenshot shows the 'nans21 WEB登録サービス' (nans21 WEB Registration Service) page. The header is blue with the logo. The main content area is white with blue text. It says: '登録する競技者を一括で登録することができます。' (You can register multiple athletes at once.) followed by a link '競技者登録用シート' (Athlete Registration Sheet). Below that, it says '※競技者は200名まで登録可能です。' (※Up to 200 athletes can be registered.) and a link '入力方法はこちら' (Input method is here). Then, it says 'アップロードする競技者登録用シートを指定してください。' (Please specify the athlete registration sheet to upload.) and a button 'ファイルを選択' (Select file) which is highlighted with a red box. At the bottom, there are buttons '戻る' (Back) and '登録' (Register). The footer is blue with the copyright notice 'copyright(c) NISHI Athletic Goods Co., Ltd. all rights reserved'.

Windows 標準のファイル選択画面が表示されますので、手順(5)で保存した競技者登録用シート(Excel ファイル)を選択し、[開く]ボタンをクリックします。

- (8) 登録するファイル名が表示されていることを確認します。
[登録]ボタンをクリックし、競技者登録用シート(Excel ファイル)を登録(アップロード)します。


The screenshot shows the same 'nans21 WEB登録サービス' page as before. The 'ファイルを選択' button is now highlighted with a red box, and the text '競技者登...ート.xls' (Athlete Reg... Sheet.xls) is visible next to it. At the bottom right, the '登録' (Register) button is also highlighted with a red box. The rest of the page content is the same as in the previous screenshot.

(9) 競技者一括登録完了画面が表示されますので、[OK]ボタンをクリックしてください。



※以下のメッセージが表示された場合は、登録に失敗しています。

記載されている内容をご確認いただき、競技者登録用シート(Excel ファイル)の該当する行を修正してください。
修正後、手順(5)から実施してください。



(10) 競技者一覧画面が表示されますので、登録内容を確認してください。



姓	名	英字	性別	生年月日(西暦)	団体区分・学年	JAAF ID	登録地区(都道府県)	国籍
**あ *村	トコ 朋華	Tomoka ZZZMURA	女	20050402	高校 2年	150102	東 京	JPN
**つ *森	ダイス 大輔	Daisuke ZZWORI	男	20050404	高校 2年	150104	東 京	JPN
30** 横*	マサタ 雅孝	Masataka YOKOZZZ	男	20050405	高校 2年	150105	東 京	JPN
**つ *浦	ヒナ 陽南	Hina ZZZURA	女	20040406	高校 1年	151143	東 京	JPN
7** 田*	ハルカ 優華	Haruka TAZZZ	女	20040407	高校 1年	151144	東 京	JPN
**や *山	ユラ 結良	Yura ZZZYAMA	女	20040408	高校 1年	151145	東 京	JPN

引き続き、競技会参加申し込み(エントリー)を行う場合は、

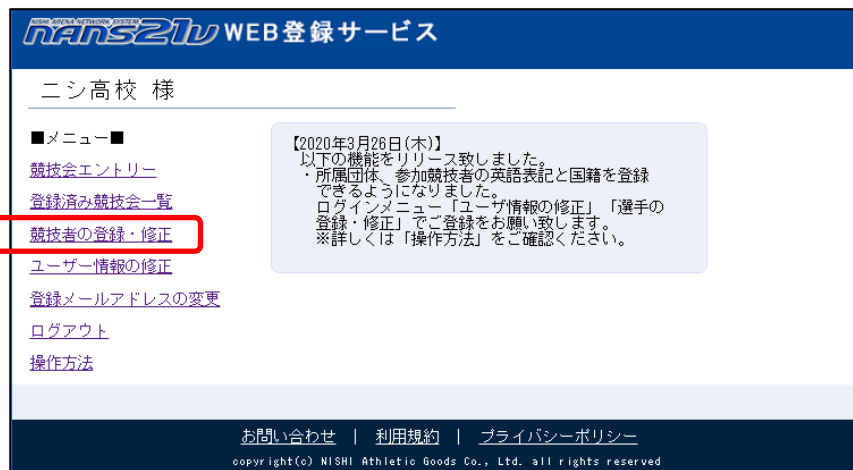
⇒ 38 ページ「5. 競技会への参加申し込み(エントリー) 5.3.新規参加申し込み」へ

4.2. 個別登録

4.2.1. 新規登録

ブラウザの画面上で、1 人の競技者を登録する場合に実施する手順を説明します。
複数人の競技者を登録する場合は、本章で説明する手順を繰り返して行ってください。

(1) メニュー画面で [競技者の登録・修正]をクリックしてください。



(2) 競技者一覧画面が表示されます。(既に競技者が登録されている場合は、競技者の情報が表示されます)
画面下部にある [新規登録]ボタンをクリックしてください。



(3) 競技者情報を入力する登録画面が表示されます。

登録を行う競技者の情報を入力してください。

競技者登録 ※競技者は200名まで登録可能です。

氏名(必須) 姓 名

フリガナ(必須) 姓 名 (半角カナ)

英語名 姓 名 (半角英字)

性別(必須) 男

ナンバー

生年月日 年 月 日 (西暦4桁)

団体区分(必須)・学年 一般 年

JAAF ID

登録地区(必須) 北海道 (都道府県)

国籍(必須) JPN

戻る 編集内容を登録

copyright(c) NISHI Athletic Goods Co., Ltd. all rights reserved

○競技者情報 入力事項 (赤字の項目は、入力必須となります)

氏名(必須) : 「全角」で、競技者の氏名を入力

フリガナ(必須) : 「半角カナ」で、競技者の氏名を入力

英語名 : 「半角英字」で、競技者の英語表記氏名を入力

(例. 姓 : YAMADA、名 : Taro)

性別(必須) : リストより、該当する性別を選択

ナンバー : 「半角英数字」で、各都道府県の陸上競技協会より発行された競技者のナンバーを入力

生年月日 : 「半角数字」で、生年月日を入力

(例. 年 月 日)

団体区分(必須) : リストより、該当する団体区分を選択

学年 : 「半角数字」で、学年を入力

JAAF ID : 「半角数字」で、日本陸上競技連盟より発行された競技者の JAAF ID を入力

登録地区(必須) : リストより、団体が所属している陸上競技協会の登録都道府県を選択

国籍(必須) : 「半角英数字 大文字」で、競技者の国籍略号を入力

(例. 日本 : JPN、2 重国籍 : DUAL2)

(4) 競技者情報を入力後、[編集内容と登録]ボタンをクリックしてください。

nans21v WEB登録サービス

競技者登録 ※競技者は200名まで登録可能です。

氏名(必須) 姓 名

フリガナ(必須) 姓 名 (半角フリガナ)

英語名 姓 名 (半角英字)

性別(必須)

ナンバー

生年月日 年 月 日 (西暦4桁)

団体区分(必須)・学年 年

JAAF ID

登録地区(必須) (都道府県)

国籍(必須)

copyright(c) NISHI Athletic Goods Co., Ltd. all rights reserved

(5) 競技者一覧画面が表示されます。

登録した競技者の情報は、一番下の行に表示されています。登録内容を確認してください。

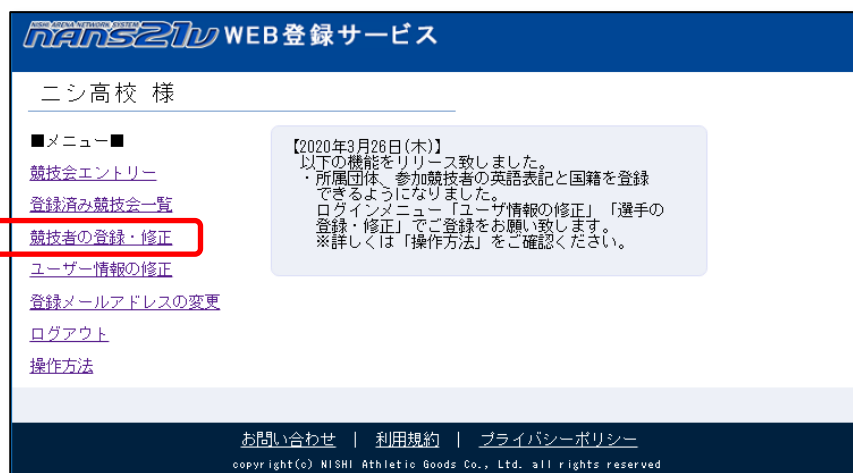
姓	氏名	英字	性別	生年月日(西暦)	団体区分・学年	JAAF ID	登録地区 (都道府県)	国籍
**ム村	トモカ 朋華	Tomoka ZZZMURA	女	20050402	高校 2年	150102	東京	JPN
**モ森	ダイスケ 大輔	Daisuke ZZZMORI	男	20050404	高校 2年	150104	東京	JPN
**ヨ横	マサタカ 雅孝	Masataka YOKOZZZ	男	20050405	高校 2年	150105	東京	JPN
**ウ浦	ヒナ 陽南	Hina ZZZURA	女	20040406	高校 1年	151143	東京	JPN
**田	ハルカ 優華	Haruka TAZZZ	女	20040407	高校 1年	151144	東京	JPN
**ヤマ山	ユラ 結良	Yura ZZZYAMA	女	20040408	高校 1年	151145	東京	JPN
ニシク西陸	タロ 太郎	Taro NISHIRIKU	男	20060511	一般 1年	12345678901	東京	JPN

copyright(c) NISHI Athletic Goods Co., Ltd. all rights reserved

4.2.2. 修正

ブラウザの画面上で、特定の競技者の情報を修正する場合に実施する手順を説明します。
複数人の競技者の情報を修正する場合は、本章で説明する手順を繰り返し行ってください。

(1) メニュー画面で [競技者の登録・修正]をクリックしてください。



(2) 競技者一覧画面が表示されます。

修正する競技者の行をクリックして選択し、[修正]ボタンをクリックしてください。

nans21v WEB登録サービス									
姓	名	英字	性別	生年月日(西暦)	団体区分・学年	JAAF ID	登録地区 (都道府県)	国籍	
トモカ	朋華	Tomoka ZZZMURA	女	20050402	高校 2年	150102	東京	JPN	
ダイスケ	大輔	Daisuke ZZZMORI	男	20050404	高校 2年	150104	東京	JPN	
マサタカ	雅孝	Masataka YOKOZZZ	男	20050405	高校 2年	150105	東京	JPN	
ヒナ	陽南	Hina ZZZURA	女	20040406	高校 1年	151143	東京	JPN	
ハルカ	優華	Haruka TAZZZ	女	20040407	高校 1年	151144	東京	JPN	
ユラ	結良	Yura ZZZYAMA	女	20040408	高校 1年	151145	東京	JPN	
タロ	太郎	Taro NISHIRIKU	男	20060511	一般 1年	12345678901	東京	JPN	

戻る 全削除 データ出力 一括登録 新規登録 **修正** 削除

copyright(c) NISHI Athletic Goods Co., Ltd. all rights reserved

- (3) 競技者情報を入力する登録画面が表示されます。
修正を行う競技者の情報を入力してください。 修正後、[編集内容を登録]ボタンをクリックします。

hans21v WEB 登録サービス

競技者登録 ※競技者は200名まで登録可能です。

氏名(必須) 姓 名

フリガナ(必須) 姓 名 (半角カタカナ)

英語名 姓 名 (半角英字)

性別(必須)

ナンバー

生年月日 年 月 日 (西暦4桁)

団体区分(必須)・学年 年

JAAF ID

登録地区(必須) (都道府県)

国籍(必須)

copyright(c) NISHI Athletic Goods Co., Ltd. all rights reserved

- (4) 競技者一覧画面が表示されます。
手順(2)で選択した競技者が、修正されていることを確認してください。

hans21v WEB 登録サービス

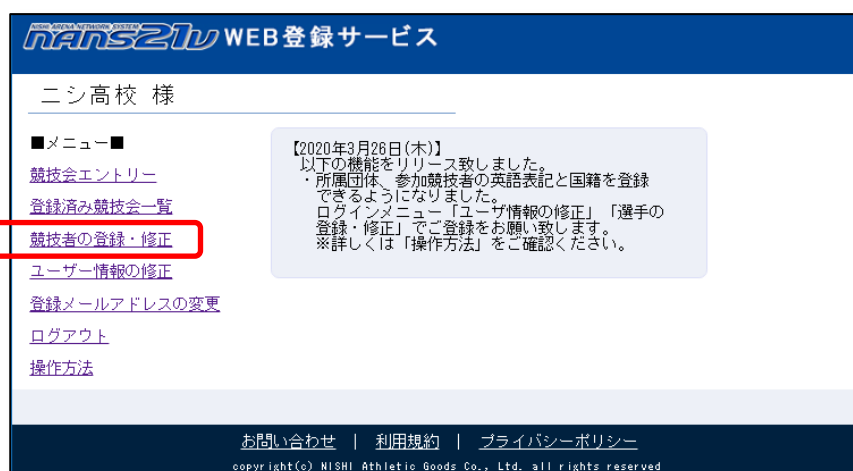
セイ	メイ	英字	性別	生年月日(西暦)	団体区分・学年	JAAF ID	登録地区(都道府県)	国籍
**ム*	トモ	Tomoka ZZZMURA	女	20050402	高校 2年	150102	東京	JPN
**リ*	ダイ	Daisuke ZZZMORI	男	20050404	高校 2年	150104	東京	JPN
ヨコ** 徳*	マサ タカ	Masataka YOKOZZZ	男	20050405	高校 2年	150105	東京	JPN
**ウ*	ヒナ	Hina ZZZURA	女	20040406	高校 1年	151143	東京	JPN
**田*	ハル	Haruka TAZZZ	女	20040407	高校 1年	151144	東京	JPN
**ヤマ*	ユラ	Yura ZZZYAMA	女	20040408	高校 1年	151145	東京	JPN
ニシ** 西陸	タロ	Taro NISHIRIKU	男	20060511	一般 1年	12345678901	東京	JPN

copyright(c) NISHI Athletic Goods Co., Ltd. all rights reserved

4.2.3. 削除

ブラウザの画面上で、特定の競技者の情報を削除する場合に実施する手順を説明します。

(1) メニュー画面で [競技者の登録・修正] をクリックしてください。



(2) 競技者一覧画面が表示されます。

削除ボタンのクリックで、即時実行となります。
競技者の選択誤りがないように、十分に確認をしてください。

削除する競技者の行をクリックして選択し、[削除] ボタンをクリックしてください。

姓	名	英字	性別	生年月日(西暦)	団体区分・学年	JAAP ID	登録地区 (都道府県)	国籍
*** *村	トモカ 朋華	Tomoka ZZZMURA	女	20050402	高校 2年	150102	東京	JPN
** *田	ダイスケ 大輔	Daisuke 777MORI	男	20050404	高校 2年	150104	東京	JPN
*** *横	マサタカ 雅孝	Masataka YOKOZZZ	男	20050405	高校 2年	150105	東京	JPN
*** *浦	ヒナ 陽南	Hina ZZZURA	女	20040406	高校 1年	151143	東京	JPN
** *田	ハルカ 優華	Haruka TAZZZ	女	20040407	高校 1年	151144	東京	JPN
*** *山	ユラ 結良	Yura ZZZYAMA	女	20040408	高校 1年	151145	東京	JPN
*** 西陸	タロ 太郎	Taro NISHIRIKU	男	20060511	一般 1年	12345678901	東京	JPN

戻る 全削除 データ出力 一括登録 新規登録 修正 **削除**

copyright(c) NISHI Athletic Goods Co., Ltd. all rights reserved

(3) 競技者一覧から、選択した競技者が削除されていることを確認してください。

NANS21v

WEB登録サービス

姓 氏	名	英字	性別	生年月日(西暦)	団体区分・学年	JAAF ID	登録地区 (都道府県)	国籍
**トモ 米村	朋華	Tonoka ZZWURA	女	20050402	高校 2年	150102	東 京	JPN
**モリ 森	大輔	Daisuke ZZWMORI	男	20050404	高校 2年	150104	東 京	JPN
**ウラ 米浦	比呂 陽南	Hina ZZZURA	女	20040406	高校 1年	151143	東 京	JPN
**タ 田木	ハルカ 優華	Haruka TAZZZ	女	20040407	高校 1年	151144	東 京	JPN
**ヤマ 山	ユラ 結良	Yura ZZZYAMA	女	20040408	高校 1年	151145	東 京	JPN
ニシク 西陸	知太郎	Taro NISHIRIKU	男	20060511	一般 1年	12345678901	東 京	JPN

戻る

全削除

データ出力

一括登録

新規登録

修正

削除

copyright(C) NISMI Athletic Goods Co., Ltd. all rights reserved

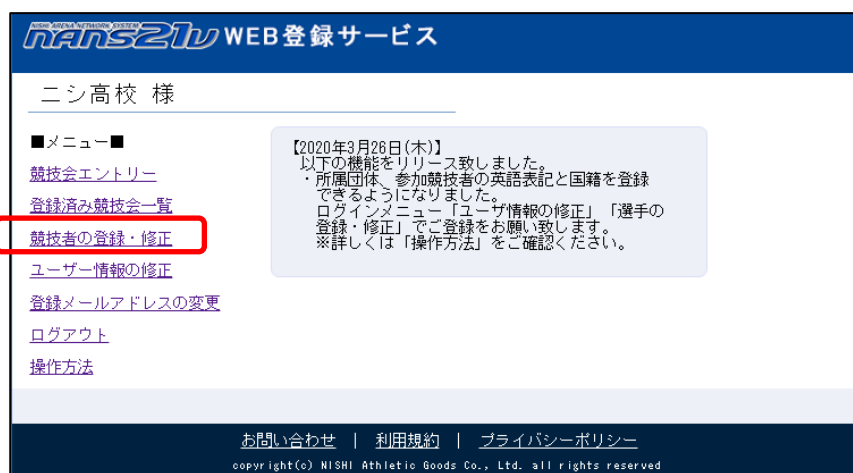
4.3. データ出力

登録されているすべての競技者の情報を [競技者登録用シート(Excel ファイル)]に出力する手順を説明します。

一括で競技者を追加する、削除する、修正する場合に利用します。

また、本サービス外にファイルとしてバックアップしておきたい場合に利用します。

(1) メニュー画面で [競技者の登録・修正]をクリックしてください。



(2) 競技者一覧画面が表示されます。

[データ出力]ボタンをクリックしてください。

Windows 標準のファイル保存画面が表示されますので、保存先を指定し、[保存]ボタンをクリックしてください。

nans21v WEB登録サービス									
姓	名	英字	性別	生年月日(西暦)	団体区分・学年	JAAF ID	登録地区 (都道府県)	国籍	
村*	シノブ	Shinnosuke OZZZZ	男	20040401	高校 3年	150101	東 京	JPN	
村*	トモカ	Tomoka ZZZMURA	女	20040402	高校 3年	150102	東 京	JPN	
阿*	カヲ	Kaon AZZZ	女	20040403	高校 3年	150103	東 京	JPN	
森*	ダイス	Daisuke ZZZMORI	男	20040404	高校 3年	150104	東 京	JPN	
横*	マサタカ	Masataka YOKOZZZ	男	20040405	高校 3年	150105	東 京	JPN	

戻る 全削除 データ出力 一括登録 新規登録 修正 削除

copyright(c) NISHI Athletic Goods Co., Ltd. all rights reserved

出力された [競技者登録用シート(Excel ファイル)]は、大切に保管してください。

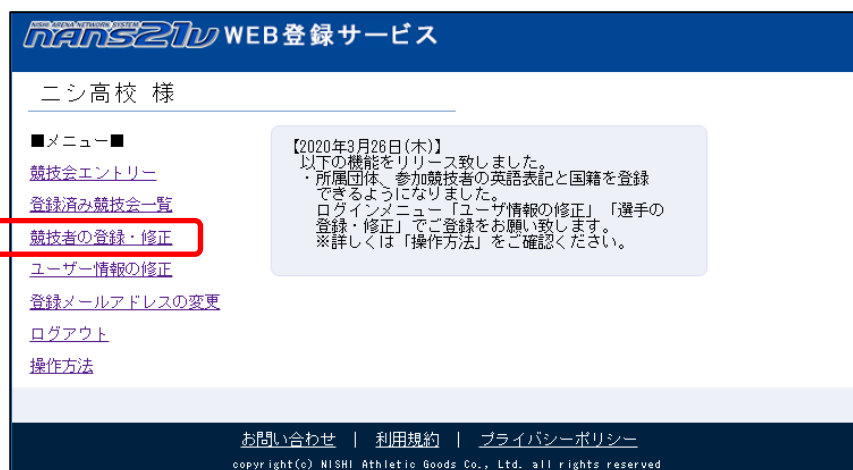
4.4. 全削除

競技者の情報をすべて削除する場合に、実施する手順を説明します。

本手順を実行した場合、もとに戻すことはできません。

「32 ページ 4.3.データ出力」に記載している方法で、事前にバックアップをしてください。

(1) メニュー画面で [競技者の登録・修正] をクリックしてください。



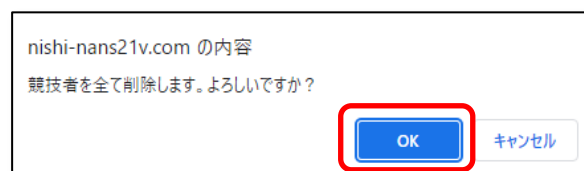
(2) 競技者一覧画面が表示されます。
[全削除] ボタンをクリックしてください。

nans21v WEB登録サービス									
姓	名	英字	性別	生年月日 (西暦)	団体区分・学年	JAAF ID	登録地区 (都道府県)	国籍	
**15 *村	トカ 朋華	Tomoka ZZZMURA	女	20050402	高校 2年	150102	東 京	JPN	
**17 *森	ダイスケ 大輔	Daisuke ZZZMORI	男	20050404	高校 2年	150104	東 京	JPN	
**19 *浦	ヒナ 陽南	Hina ZZZURA	女	20040406	高校 1年	151143	東 京	JPN	
**20 *田	ハルカ 優華	Haruka TAZZZ	女	20040407	高校 1年	151144	東 京	JPN	
**27 *山	ユラ 結良	Yura ZZZYAMA	女	20040408	高校 1年	151145	東 京	JPN	
**29 *西	タロ 太郎	Taro NISHIRIKU	男	20060511	一般 1年	12345678901	東 京	JPN	

戻る 全削除 データ出力 一括登録 新規登録 修正 削除

copyright(c) NISHI Athletic Goods Co., Ltd. all rights reserved

(3) 全削除の確認メッセージが表示されます。
[OK] ボタンをクリックしてください。



- (4) 競技者一覧に表示されていた競技者情報が、すべて削除されます。
登録数が0件となるので、[全削除]ボタンも無効(クリックできない)状態となります。

The screenshot shows the 'nans21 WEB登録サービス' (nans21 WEB Registration Service) interface. At the top, there is a header with the service name. Below it is a table with columns for athlete information: 氏姓 (Surname), 氏名 (Name), 英字 (English Name), 性別 (Gender), 生年月日(西暦) (Date of Birth), 団体区分・学年 (Team Category/Grade), JAAF ID, 登録地区(都道府県) (Registration Area), and 国籍 (Nationality). The table body is empty, indicating zero registered athletes. At the bottom, there is a navigation bar with buttons: 戻る (Back), 全削除 (Delete All), データ出力 (Data Output), 一括登録 (Batch Registration), 新規登録 (New Registration), 修正 (Edit), and 削除 (Delete). The '全削除' button is highlighted with a red rectangle and is disabled (grayed out).

氏姓	氏名	英字	性別	生年月日(西暦)	団体区分・学年	JAAF ID	登録地区(都道府県)	国籍
----	----	----	----	----------	---------	---------	------------	----

戻る 全削除 データ出力 一括登録 新規登録 修正 削除

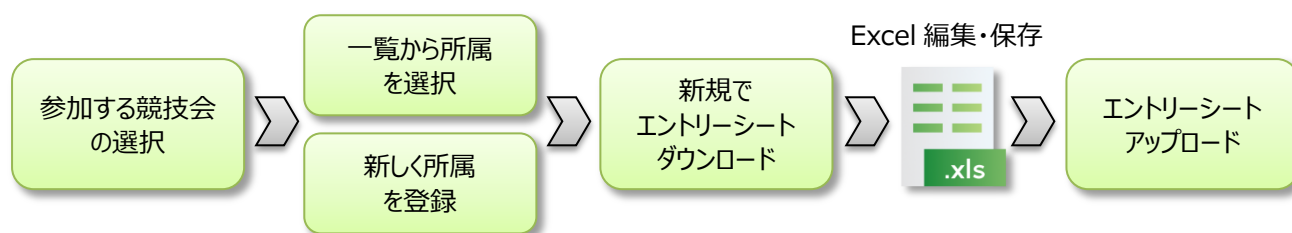
copyright(c) NISHI Athletic Goods Co., Ltd. all rights reserved

5. 競技会への参加申し込み(エントリー)

本サービスでは、競技会ごとに登録されているエントリーシート(Excel ファイル)をダウンロードし、参加情報を入力したエントリーシートをアップロードすることで、参加申し込みが完了となります。

あらかじめ所属する競技者を登録しておくことで、競技者情報が自動的にエントリーシートに記載されますので、[競技者の登録・編集]機能をご活用ください。

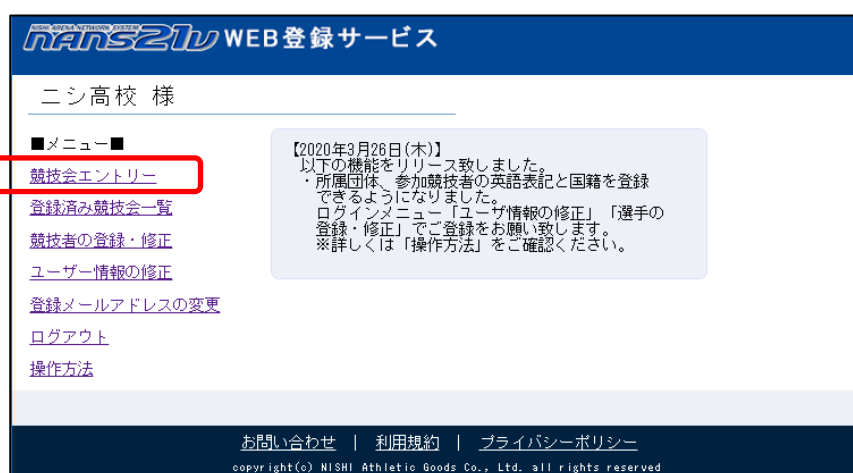
5.1. 参加申し込みの基本的な流れ



エントリーシートは、主催者様により、競技会ごとに設定されています。
別の競技会のエントリーシートはアップロードできません。

5.2. 競技会一覧の見方

(1) メニュー画面で [競技会エントリー] をクリックしてください。



- (2) 主催者様でエントリー設定を行った競技会の一覧が表示されます。
 [都道府県で絞り込み]リストから、競技会が開催される都道府県を選択し、絞り込み表示を行うと見やすくなります。
 ここでは、例として [東 京]を選択します。



- (3) 開催地が [東 京] に設定された競技会が絞り込み表示されます。



●[エントリー]ボタンについて

エントリー受付期間の状況や、ご自身のエントリー状況により、[エントリー]ボタンの表示状態を変更しています。
 エントリー受付が締め切られる条件は、エントリー期間の終了。または、定員数に到達。となります。



: エントリー期間外または、定員に達して締め切り。 エントリーすることができません



: エントリー期間内または、定員に未到達で受付中。 エントリー可能な状態です。

エントリー中

: エントリー中。 所属の登録まで実施し、エントリーシートはアップロードしていない状態です。

エントリー中

: エントリー中に、エントリー締め切り日が経過、または、定員に達して締め切り。(※)

エントリー済

: エントリー完了。 エントリーシートのアップロードが完了している状態です。

エントリー済

: エントリー完了後に、エントリー締め切り日が経過、または、定員に達して締め切り。(※)

「人数定員による受付締め切り」を示す表示

定員数 100 人

エントリー



定員数到達締切

エントリー済

※エントリー中、エントリー済の状態、エントリー締め切り日が経過、定員に達して締め切りとなった場合、それ以降 エントリーに関する操作は行えません。
エントリーに関するお問い合わせは、主催者様へお願いいたします。

●[詳しく見る]について

主催者様が、参加申し込みの方へお知らせする文章を登録している場合、[詳しく見る]ボタンが表示されます。

NISHI Athletic MEET 2022		エントリー中
開催日	2022年04月24日(日)～2022年04月24日(日)	エントリー期間 2022年01月15日(土)～2022年02月05日(…)
開催地	駒沢オリンピック公園総合運動場 陸上競技場	
		詳しく見る ●



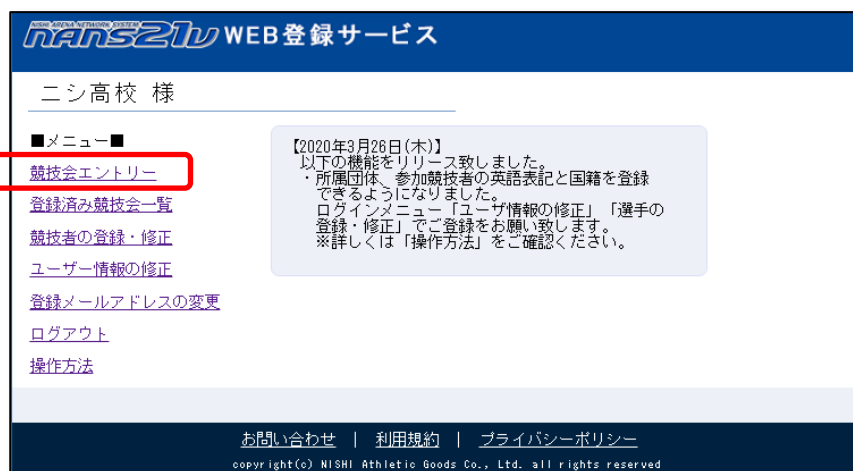
詳しく見る ● を展開

NISHI Athletic MEET 2022		エントリー中
開催日	2022年04月24日(日)～2022年04月24日(日)	エントリー期間 2022年01月15日(土)～2022年02月05日(…)
開催地	駒沢オリンピック公園総合運動場 陸上競技場	
備考	閉じる ●	
大会要項の詳細は、大会HP(https://www.nishi.com)を参照してください。参加料の入金は、エントリー後 5日以内にご入金ください。入金確認がとれ次第、入金完了メールを送信します。『すべてはアスリートのために』をスローガンに、皆様のご参加をお待ちしております。		

5.3. 新規参加申し込み

競技会へ新規に参加申し込み(エントリー)を行う手順を説明します。

(1) メニュー画面で [競技会エントリー] をクリックしてください。




(2) 主催者様でエントリー設定を行った競技会の一覧が表示されます。

一覧から参加する競技会を探し、[エントリー] ボタンをクリックしてください。

※[エントリー] ボタンがグレーとなっている場合は、エントリーを受け付けている期間ではありません。

エントリー期間となるまでお待ちください。



(3) 所属選択画面が表示されます。

主催者様で、予め所属が登録されている場合は、所属一覧に所属が表示されています(※1)

主催者様で、所属が登録されていない場合は、所属一覧には何も表示されません(※2)

(※1) 主催者様で、予め所属が登録されている場合

所属一覧より、ご自身の所属(団体名)を選択し、[一覧から選択して登録する]ボタンをクリックしてください。

所属選択 Web登録2021テスト競技会(所属登録済)

一覧にお客様の団体名がある場合は、選択して「一覧から選択して登録する」ボタンを押して下さい。

所属一覧

所属コード	所属団体名
1	テスト所属01
2	テスト所属02
3	テスト所属03
4	テスト所属04
5	テスト所属05
6	テスト所属06
7	テスト所属07

戻る > 新しく所属を登録する > 一覧から選択して登録する >

copyright(c) NISHI Athletic Goods Co., Ltd. all rights reserved NISHI.

確認メッセージが表示されますので、内容をご確認し、問題が無ければ[OK]ボタンをクリックしてください。

(※2) 主催者様で、所属が登録されていない場合

所属一覧は何も表示されません。

[新しく所属を登録する]ボタンをクリックしてください。

所属選択 NISHI Athletic MEET 2022

一覧にお客様の団体名がある場合は、選択して「一覧から選択して登録する」ボタンを押して下さい。

所属一覧

所属コード	所属団体名
-------	-------

戻る > 新しく所属を登録する > 一覧から選択して登録する >

copyright(c) NISHI Athletic Goods Co., Ltd. all rights reserved NISHI.

確認メッセージが表示されますので、内容をご確認し、問題が無ければ[OK]ボタンをクリックしてください。

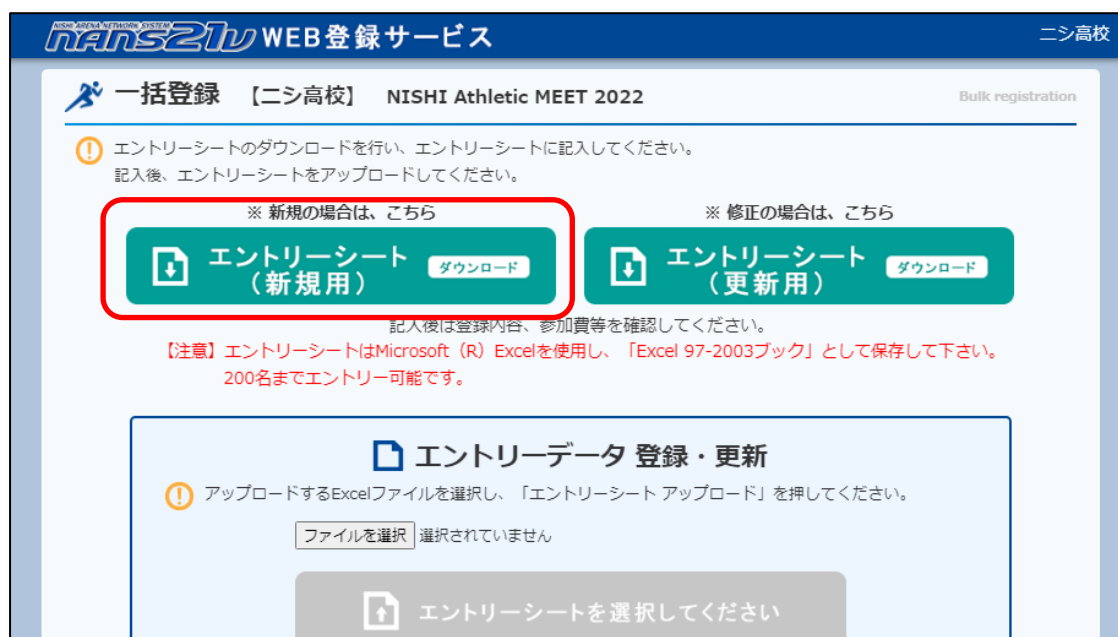
ここまでの操作で、競技会と、自身の所属(団体)情報の紐づき登録が完了となり、**エントリー中**の状態となります。
次回ログイン時には、競技会一覧でエントリー状況が、下図のように[エントリー中]となります。



- (4) 所属を選択して登録、または新しく所属を登録後、個人種目 競技一覧画面が表示されます。
画面上部に、ご自身の所属(団体)名略称が表示されています。
まだ、競技者に対して、参加競技の設定を行っていない状態のため、[エントリーされていません]と表示されています。
[Excel一括登録]ボタンをクリックしてください。

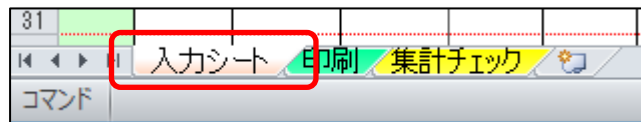


- (5) エントリーシート(Excel ファイル)ダウンロード、アップロード画面が表示されます。
[エントリーシート(新規用) ダウンロード]ボタンをクリックしてください。
Windows 標準のファイル保存画面が表示されますので、保存先を指定し、[保存]ボタンをクリックしてください。



(6) 手順(5)で保存したエントリーシートを開きます。

エントリーシート(Excel ファイル)は、シートが3つ設定されています。[入力シート]を選択します。



●[競技者の登録・編集]機能で、競技者を登録していない場合の[入力シート]

	A	B	C	D	E	F	G	H	I	J	K	L	M	N	O	P	Q	R									
1	入カシート										競技会名					NISHI Athletic MEET 2022					団体・チーム名		ニシ・スポーツ高等				
2											開催日			2022/4/24			場所		駒沢オリンピック公園総合運動場 陸上競技場					団体名略称		ニシ高校	
3																											
4																											
5	番号	ナカバネ	競技者氏名		フリガナ		英語表記	種別	性別	学年	生年	月日	JAAF ID	登録地区	国籍	種目1	ベスト記録										
6	記入例	N123	小林	太郎	コバヤシ	タロウ	Taro KOBAYASHI	高校	男	3	2001	0821	000000000000	青森	JPN	高校男子100m	10.97	2015地区予選									
7	記入例	4567	佐藤	花子	サトウ	ハナコ	Hanako SATO	一般	女	2	1988	1103	000000000000	山形	USA	一般女子走幅跳	5m32	春季記録会									
8																											
9																											
10																											
11																											
12																											
13																											
14																											
15																											
16																											
17																											
18																											
19																											
20																											
21																											
22																											
23																											

リレー種目の登録		JPN		プログラム購入		シートVer.		ver.3.0.0	
所属コード		1		シートVer.		ver.3.0.0			
種目5	記録	競技会		リレー種目		OP			
一般女子3000m	10:03.00	高校対抗陸上							
男子円盤投	38m38								

●[競技者の登録・編集]機能で、競技者を登録している場合の[入力シート]

※登録済みの競技者が、自動的に出力されます。

	A	B	C	D	E	F	G	H	I	J	K	L	M	N	O	P	Q			
1	入力シート				競技会名		NISHI Athletic MEET 2022						団体・チーム名		ニシ・スポーツ					
2					開催日		2022/4/24		場所		駒沢オリンピック公園総合運動場 陸上競技場						団体名略称		ニシ高校	
3																				
4	番号	ナカバネ	競技者氏名 姓 名		フリガナ	英語表記	種別	性別	学年	生年	月日	JAAF ID	登録地区	国籍	種目1		ベスト記録			
5	記入例	N123	小林	太郎	コバヤシ タロウ	Taro KOBAYASHI	高校	男	3	2001	0821	000000000000	青森	JPN	高校男子100m		10.97	2015地区予選		
6	記入例	4567	佐藤	花子	サトウ ハナコ	Hanako SATO	一般	女	2	1988	1103	000000000000	山形	USA	一般女子走幅跳		5m32	春季記録会		
7	1	101	大	* 進之介	オオノ シノスケ	Shinnosuke OZZ	一般	男	3	2000	0401	15110120001	東京	JPN						
8	2	102	* 村	朋華	ムラ トモカ	Tomoka Z22MURA	一般	女	3	2000	0402	15110120002	東京	JPN						
9	3	103	阿	* 花音	アカハ ナギ	Kaon A22Z	一般	女	3	2000	0403	15110120003	東京	JPN						
10	4	104	* 森	大輔	オモリ タツヲ	Daisuke Z22MOR	一般	男	3	2000	0404	15110120004	東京	JPN						
11	5	105	横	* 雅幸	ヨコ マサユキ	Masataka YOKOZ	一般	男	3	2000	0405	15110120005	東京	JPN						
12	6	106	* 満	陽南	ミツ ヒナ	Hina Z22URA	一般	女	3	2000	0406	15110120006	東京	JPN						
13	7	107	田	* 優華	タナ ユカ	Haruka T22Z	一般	女	3	2000	0407	15110120007	東京	JPN						
14	8	108	* 山	結良	ヤマ ユズ	Yura Z22YAMA	一般	女	3	2000	0408	15110120008	東京	JPN						
15	9	109	森	* 夢成	モリ ユセイ	Yusei FUJIZ22	一般	男	3	2000	0409	15110120009	東京	JPN						
16	10	110	* 阿	達	アタ レン	Ren Z22ZUKI	一般	男	3	2000	0410	15110120010	東京	JPN						
17	11	201	小	* 博大	コオ ヒロキ	Hiroki O22Z	一般	男	3	2000	0411	15110120051	東京	JPN						
18	12	202	* 田	郷子	タナ ココ	Koko Z22DA	一般	女	3	2000	0412	15110120052	東京	JPN						
19	13	203	山	* 心愛	ヤマ コイ	Mia Y22AMA	一般	女	3	2000	0413	15110120053	東京	JPN						
20	14	204	* 尾	悠	オノ ユウ	Shinobu Z22O	一般	男	3	2000	0414	15110120054	東京	JPN						
21	15	205	九	* 詩織	クニ シヲ	Shion MARUZZ	一般	女	3	2000	0415	15110120055	東京	JPN						
22	16	206	* 森	恵斗	モリ ケイト	Keito Z22TO	一般	男	3	2000	0416	15110120056	東京	JPN						
23	17	207	後	* 彰汰	ゴウ ショウタ	Shota G22Z	一般	男	3	2000	0417	15110120057	東京	JPN						
24	18	208	* 栗	悠汰	クリ ユウタ	Yuta Z22DO	一般	男	3	2000	0418	15110120058	東京	JPN						
25	19	209	件	* 咲也	ケン サキ	Sakuya KINEZZ	一般	男	3	2000	0419	15110120059	東京	JPN						
26	20	210	* 井	千尋	イ チヒロ	Chihiro Z22I	一般	女	3	2000	0420	15110120060	東京	JPN						
27																				
28																				

リレー種目の登録		JPN		プログラム購入		シートVer.		ver.3.0.0	
所属コード		1		シートVer.		ver.3.0.0			
種目5	記録	競技会		リレー種目		OP			
一般女子3000m	10:03.00	高校対抗陸上							
男子円盤投	38m38								

[競技者の登録・編集]機能で、登録を行っていない競技者を新たに入力することも可能です。 ※[競技者の登録・編集]機能へ登録は行われません。

エントリーシートに記載可能な競技者は、200名までとなっています。200名より多い場合は、登録ができません。ご注意ください。

エントリーシート(Excel ファイル)の、1～2 行目（下図、赤枠部分）はシステム利用の場所となるため、修正・削除は行わないでください。

入力シート		競技会名	NISHI Athletic MEET 2022										団体・チーム名	ニシ・スポーツ高等学校			
参加費合計 ¥19,500		開催日	2022/4/24		場所	駒沢オリンピック公園総合運動場 陸上競技場							団体名略称	ニシ高校			

団体名英語表記	NISHI High School										所在地	〒1360075 東京都江東区新砂3-1-18					
団体名カナ	ニシコウ										連絡先	0363693000				責任者	西 太郎

リレー種目の 団体	JPN	プログラム購入	
所属コード	1	シートVer.	ver. 3.0.0

(7) [入力シート]に、競技会に参加する競技者の情報を入力（自動出力されている場合は不要）します。

番号	ナパ	競技者氏名	フリガナ	英語表記	種別	性別	学年	生年	月日	JAAF ID	登録地区	国籍
記入例	N123	小林 太郎	コバヤシ タロウ	Taro KOBAYASHI	高校	男	3	2001	0821	000000000000	青森	JPN
記入例	4567	佐藤 花子	サトウ ハナコ	Hanako SATO	一般	女	2	1980	1103	000000000000	山形	USA
1	101	西陸 太郎	ニシリク タロウ	Taro NISHIRIKU	一般	男	3	2000	0401	15110120001	東京	JPN

○エントリーシート(競技者情報)入力事項（赤字の項目は、入力必須となります）

ナンバー：「半角英数字」で、各都道府県の陸上競技協会より発行された競技者のナンバーを入力

競技者氏名：「全角」で、競技者の氏名を入力

フリガナ：「半角カナ」で、競技者の氏名を入力

英語表記：「半角英字」で、競技者の英語表記氏名を入力（例、Taro NISHIRIKU）

種別：リストより、該当する団体区分を選択

性別：リストより、該当する性別を選択

学年：「半角数字」で、学年を入力

生年：「半角数字」で、生年を西暦で 4 桁入力

月日：「半角数字」で、生年月日の月日を 4 桁入力

（例、5 月 3 日 → 0503）

JAAF ID：「半角数字」で、日本陸上競技連盟より発行された競技者の JAAF ID を入力

登録地区：リストより、団体が所属している陸上競技協会の登録都道府県を選択

国籍：「半角英数字 大文字」で、競技者の国籍略号を入力

（例、日本：JPN、2 重国籍：DUAL2）

- (8) [入力シート]に、競技会に参加しない競技者の情報が記載されている場合は、削除します。
[ナンバー]列から[国籍]列まで、選択状態（Shift キーを押しながら、矢印キーなどで操作）にします。

番号	ナンバー	競技者氏名		フリガナ		英語表記	種別	性別	学年	生年	月日	JAAF ID	登録地区	国籍
姓	名	セイ	メイ											
記入例	N123	小林	太郎	コバヤシ	タロウ	Taro KOBAYASHI	高校	男	3	2001	0821	00000000000	青森	JPN
記入例	4567	佐藤	花子	サトウ	ハナコ	Hanako SATO	一般	女	2	1980	1103	00000000000	山形	USA
1	101	大*	進之介	オオ*	シンノスケ	Shinnosuke OZZZ	一般	男	3	2000	0401	15110120001	東京	JPN
2	102	*村	朋華	*ムラ	トモカ	Tomoka ZZZMURA	一般	女	3	2000	0402	15110120002	東京	JPN
3	103	阿*	花音	ア*	カネ	Kaon AZZZ	一般	女	3	2000	0403	15110120003	東京	JPN

Delete キーを押下すると、選択状態の情報が、すべて削除されます。

番号	ナンバー	競技者氏名		フリガナ		英語表記	種別	性別	学年	生年	月日	JAAF ID	登録地区	国籍
姓	名	セイ	メイ											
記入例	N123	小林	太郎	コバヤシ	タロウ	Taro KOBAYASHI	高校	男	3	2001	0821	00000000000	青森	JPN
記入例	4567	佐藤	花子	サトウ	ハナコ	Hanako SATO	一般	女	2	1980	1103	00000000000	山形	USA
1	101	大*	進之介	オオ*	シンノスケ	Shinnosuke OZZZ	一般	男	3	2000	0401	15110120001	東京	JPN
2	102	*村	朋華	*ムラ	トモカ	Tomoka ZZZMURA	一般	女	3	2000	0402	15110120002	東京	JPN

- (9) [入力シート]に、入力済みの競技者に対して、参加種目の設定を行います。

※1人5種目まで登録が可能です。

番号	ナンバー	競技者氏名		フリガナ		英語表記	種別	性別	学年	種目1	ベスト記録		リレーチーム	OP
姓	名	セイ	メイ							記録	競技会			
記入例	N123	小林	太郎	コバヤシ	タロウ	Taro KOBAYASHI	高校	男	3	高校男子100m	10.97	2015地区予選		
記入例	4567	佐藤	花子	サトウ	ハナコ	Hanako SATO	一般	女	2	一般女子走幅跳	5m32	春季記録会		
1	101	大*	進之介	オオ*	シンノスケ	Shinnosuke OZZZ	一般	男	3	一般男子100m	10.89	〇〇競技会		
2	103	阿*	花音	ア*	カネ	Kaon AZZZ	一般	女	3	一般女子走高跳	1m70	×××記録会		
3	104	*森	大輔	*モリ	ダイスケ	Daisuke ZZZMORI	一般	男	3	一般男子100m				
										一般男子400m				
										一般男子1500m				
										一般男子4x100mR				

○エントリーシート(参加種目情報)入力事項 (赤字の項目は、入力必須となります)

種目 : リストより、参加する競技を選択。
 ※「性別」列が空欄の場合、リストが表示されません。
 ※選択した性別に合わせて、男子競技／女子競技が リストへ表示されます。

ベスト記録 : 記録有効期間内のベスト記録(半角英数字)と、競技会名を入力。
 ※記録入力のルール（以下の入力以外は、登録エラーとなります）

○は半角数字です

例 1.	例 2.	例 3.
・〇〇秒〇〇 → 10.83	11.02	13.00
・〇〇分〇〇秒〇〇 → 12:24.32	1:09.08	1:10.00
・〇〇m〇〇 → 12m83	6m03	38m00
・〇〇〇〇点 → 8931	984	

リレーチーム : 同種目において、複数チームを登録する場合は、チームを識別するためのアルファベットを付与します。

OP : オープン参加の場合は、リストより「○」を選択

●複数チームの登録について

同性別 同リレー種目に、2チーム登録する場合、下図のように、A or B をリストより選択します。

※1チーム登録の場合は、リストからアルファベットを選択せず、空欄のままとします。

※ベスト記録は、各チームの先頭競技者の行に記載します。

ナンバー	競技者氏名 姓 名	フリガナ セイメイ	英語表記	種別	性別	学年	生
N123	小林 太郎	コバヤシ タロウ	Taro KOBAYASHI	高校	男	3	2
4567	佐藤 花子	サトウ ハナコ	Hanako SATO	一般	女	2	1
101	大* 進之介	オオ** シノスケ	Shinnosuke OZZZ	一般	男	3	2
104	*森 大輔	**モリ ダイスケ	Daisuke ZZZMORI	一般	男	3	2
105	横* 雅孝	ヨコ** マサタカ	Masataka YOKOZZ	一般	男	3	2
109	藤* 夢成	フジ** ユセイ	Yusei FUJIZZ	一般	男	3	
110	*附 蓮	**ツキ レン	Ren ZZZZUKI	一般	男	3	
201	小* 博太	オホ** ヒロキ	Hiroki OZZZ	一般	男	3	
204	*尾 悠	**オ シノブ	Shinobu ZZZO	一般	男	3	
206	*藤 恵斗	**フ ケイト	Keito ZZZTO	一般	男	3	
207	後* 彰汰	ゴ** ショウタ	Shota GOZZZ	一般	男	3	
208	*東 悠汰	**トウ ユタ	Yuta ZZZDO	一般	男	3	
209	杵* 咲也	キヅ** サキヤ	Sakuya KINEZZZ	一般	男	3	

種目 1	ベスト記録 記録 競技会	リレー チーム	OP
高校男子100m	10.97 2015地区予選		
一般女子走幅跳	5m32 春季記録会		
一般男子4X100mR	40.12 ○○記録会	B	
一般男子4X100mR	39.98 ×××競技会	A	
一般男子4X100mR		A	
一般男子4X100mR		B	
一般男子4X100mR		A	
一般男子4X100mR		B	
一般男子4X100mR		B	
一般男子4X100mR		B	
一般男子4X100mR		B	
一般男子4X100mR		A	
一般男子4X100mR		A	
一般男子4X100mR		A	

(10) [入カシート]に、プログラム購入部数を入力します。

※主催者様で、プログラム冊子の販売を準備している場合、[入カシート]の右上に、「プログラム購入」と記載されています。 購入部数を入力します。

●プログラム冊子の販売がある場合

下図、赤枠部分に「プログラム購入」と記載がされています。

下図、青枠部分に、購入部数を入力します。（購入しない場合は、空欄のままとします）

G	AH	AI	AJ	AK	AI	AM	AN	AO
			リレー種目の 国 籍	JPN	プログラム購入			
			所 属 コード	1	シートVer.	ver. 3. 0. 0		
会	リレー チーム	OP	種目 5	ベスト記録 記録 競技会	リレー チーム	OP		
	A		一般女子3000m	10:03.00 高校対抗陸上				

●プログラム冊子の販売がない場合

下図、赤枠部分が空欄となっています。 この場合、入力作業はありません。

G	AH	AI	AJ	AK	AI	AM	AN	AO
			リレー種目の 国 籍	JPN				
			所 属 コード	1	シートVer.	ver. 3. 0. 0		
会	リレー チーム	OP	種目 5	ベスト記録 記録 競技会	リレー チーム	OP		
	A		一般女子3000m	10:03.00 高校対抗陸上				

(11) [集計チェック]シートの確認を行います。

エントリーシート(Excel ファイル)の左下にある [集計チェック]シートを選択します。



これまでの操作で「入力シート」に入力・設定した内容が、[集計チェック]シートに自動反映されていますので内容の確認を行ってください。

参加種目の件数など誤っている場合は、「入力シート」で修正をお願いします。

下図、赤枠の料金単価は、主催者様によって設定されています。
不明な点がある場合は、主催者様へお問合せをお願いいたします。

(12) [大会申込一覧表]の確認を行います。

主催者様より、ここで説明する「大会申込一覧」の印刷、送付が求められていない。
不要の場合は、操作を行う必要はありません。

エントリーシート(Excel ファイル)の左下にある [印刷]シートを選択します。



これまでの操作で「入力シート」に入力・設定した内容が、[印刷]シートに自動反映されていますので、内容の確認を行ってください。

参加種目など誤っている場合は、「入力シート」で修正をお願いします。

	B	C	D	E	F	G	H	I	J	K	L	M	N	O	P	Q	R	S	
2	大会 申 込 一 覧 表																		
4	競技会名		NISHI Athletic MEET 2022																
5	団 体 ・ チーム名		ニシ・スポーツ高等学校																
6	所 在 地		〒1360075										連 絡 先		0363699000				
東京都江東区新砂3-1-18																			
7	所 属 長 名		印										責任者名		西 太 郎				
8																			
10																			
11	参加費合計		種 別		小 学		中 学		高 校		大 学		一 般		リレー		プロ		
12			性 別		男 子	女 子	男 子	女 子	男 子	女 子	男 子	女 子	男 子	女 子	男 子	女 子	男 子	女 子	グ
13			参加種目数																
14	¥20,500		参加費小計		¥-	¥-	¥-	¥-	¥-	¥-	¥-	¥-	¥-	¥6,000	¥9,000	¥3,000	¥1,500	¥1,000	
15																			
16	番号	カンパ	競技者氏名	性別	種 別	学 年	種 目 1		種 目 2		種 目 3		種 目 4		種 目 5				
17	1	101	大* 進之介	男	一般	3	一般男子100m		一般男子4X100mR										
18	2	102	*村 朋華	女	一般	3	一般女子200m		一般女子4X200mR										
19	3	103	阿* 花音	女	一般	3	一般女子800m												
20	4	104	*森 大輔	男	一般	3	一般男子4X100mR												
21	5	105	横* 雅孝	男	一般	3	一般男子100m		一般男子4X100mR										
22	6	106	*浦 陽南	女	一般	3	一般女子200m		一般女子4X200mR										
23	7	107	田* 優華	女	一般	3	一般女子200m		一般女子4X200mR										
24	8	108	*山 結良	女	一般	3	一般女子走高跳												
25	9	109	藤* 夢成	男	一般	3	一般男子100m		一般男子4X100mR										
26	10	110	*附 蓮	男	一般	3	一般男子100m												
27	11	201	小* 博大	男	一般	3	一般男子100m		一般男子4X100mR										
28	12	202	*田 瑚子	女	一般	3	一般女子200m		一般女子4X200mR										
29	13	203	山* 心愛	女	一般	3	一般女子三陸跳												

競技会に応じて、主催者様にて一覧表の体裁が変更されている場合があります。
上図と異なる体裁となっている場合で、不明な点がある場合は、主催者様へお問合せをお願いします。

記載内容に問題が無い場合は、Excel の印刷機能を使用して印刷を行ってください。

(13) エントリーシート(Excel ファイル)への入力、及び内容の確認が完了後、上書き保存をします。

★ファイル保存形式について★

ファイルの種類は、必ず「Excel 97-2003 ブック(*.xls)」を選択して保存を実行してください

(14) 保存したエントリーシート(Excel ファイル)のアップロードを行います。

エントリーシート(Excel ファイル)ダウンロード、アップロード画面で、[ファイルを選択]ボタンをクリックしてください。

The screenshot shows the '一括登録' (Bulk Registration) page for 'NISHI Athletic MEET 2022'. It includes instructions for downloading the entry sheet and uploading it. A red box highlights the 'ファイルを選択' (Select File) button in the 'エントリーデータ 登録・更新' (Entry Data Registration/Update) section.

一括登録 【ニシ高校】 NISHI Athletic MEET 2022 Bulk registration

① エントリーシートのダウンロードを行い、エントリーシートに記入してください。
記入後、エントリーシートをアップロードしてください。

※ 新規の場合は、こちら ※ 修正の場合は、こちら

エントリーシート (新規用) ダウンロード

エントリーシート (更新用) ダウンロード

記入後は登録内容、参加費等を確認してください。
【注意】エントリーシートはMicrosoft (R) Excelを使用し、「Excel 97-2003ブック」として保存して下さい。
200名までエントリー可能です。

エントリーデータ 登録・更新

① アップロードするExcelファイルを選択し、「エントリーシート アップロード」を押してください。

ファイルを選択

エントリーシートを選択してください

戻る >

copyright(c) NISHI Athletic Goods Co., Ltd. all rights reserved NISHI.

Windows 標準のファイル選択画面が表示されますので、手順(13)で保存したエントリーシート(Excel ファイル)を選択し、[開く]ボタンをクリックします。

※以下のメッセージが表示された場合は、ログインしなおしてください。

NANS21V・Web登録

長時間通信が行われなかったため、ログインの有効期間が切れました。
URLを入力して再度ログインしてください。

- (15) アップロードするファイル名が表示されていることを確認します。
[エントリーシート(アップロード)]ボタンをクリックします。

hans21v WEB登録サービス ニシ高校

一括登録 【ニシ高校】 NISHI Athletic MEET 2022 Bulk registration

！ エントリーシートのダウンロードを行い、エントリーシートに記入してください。
記入後、エントリーシートをアップロードしてください。

※ 新規の場合は、こちら ※ 修正の場合は、こちら

エントリーシート (新規用) ダウンロード

エントリーシート (更新用) ダウンロード

記入後は登録内容、参加費等を確認してください。

【注意】エントリーシートはMicrosoft (R) Excelを使用し、「Excel 97-2003ブック」として保存して下さい。
200名までエントリー可能です。

エントリーデータ 登録・更新

！ アップロードするExcelファイルを選択し、「エントリーシート アップロード」を押してください。

ファイルを選択 entry.xls

エントリーシート アップロード

戻る >

copyright(c) NISHI Athletic Goods Co., Ltd. all rights reserved NISHI.

- (16) 一括エントリー完了画面が表示されますので、[OK]ボタンをクリックしてください。

hans21v WEB登録サービス ニシ高校

一括エントリー完了 【ニシ高校】 NISHI Athletic MEET 2022 Processing complete

20件のエントリーが完了しました。

OK >

copyright(c) NISHI Athletic Goods Co., Ltd. all rights reserved NISHI.

- ★入力内容の不備により、エントリーが行えなかった場合、下図のメッセージが表示されます。
エントリーシート(Excel ファイル)を修正し、手順(13)から実施してください。

hans21v WEB登録サービス ニシ高校

一括エントリー完了 【ニシ高校】 NISHI Athletic MEET 2022 Processing complete

一括エントリーできませんでした。以下の入力データが不正です。

データの1件目 生年月日が正しく入力されていません。半角数字の西暦で入力してください。

★アップロードしたエントリーシート(Excel ファイル)が、異なる競技会のエントリーシート(Excel ファイル)や、他のユーザーアカウントでダウンロードしたエントリーシート(Excel ファイル)だった場合など、下図のメッセージが表示されます。
手順(5)の「エントリーシート(Excel ファイル)のダウンロード」から実施してください。

WEB登録サービス

ニシ高校

一括エントリー完了 【ニシ高校】 NISHI Athletic MEET 2022
Processing complete

以下の点に注意してエントリーシートを見直してください。

- ・所属コードを消したり、変更するなど編集はしないでください
- ・他の競技会のエントリーシートはアップロードできません
- ・他のユーザーアカウントでダウンロードしたエントリーシートはアップロードできません

(17) 個人種目へエントリーを行った競技者一覧が表示されますので、内容の確認をします。
リレー種目のエントリー内容を確認する場合は、[リレー種目]ボタンをクリックしてください。

WEB登録サービス

ニシ高校

個人種目 【ニシ高校】 NISHI Athletic MEET 2022
Personal events

修正を行う場合は、「Excel一括登録」ボタンを押して下さい。

競技者一覧

ナンバー	姓 競技者名	英語名	国籍	性別	学年 (生年)	参加種目1	参加種目2	参加種目3	参加種目4	参加種目5
101	姓** シノバカ 大* 進之介	Shinnosuke OZZZZ	JPN	男子	3 (00)	一般男子100m 11.03	一般男子4X100mR 48.34			
102	**15 トモカ * 村 朋華	Tomoka ZZMZURA	JPN	女子	3 (00)	一般女子200m 25.32	一般女子4X200mR 1:43.25			
103	A** カン 阿* 花音	Keon AZZZ	JPN	女子	3 (00)	一般女子800m 2:08.21				
104	**11 ガイ * 森 大輔	Daisuke ZZMZORI	JPN	男子	3 (00)	一般男子4X100mR				
105	32** 29カ 横* 雅孝	Masataka YOKOZZZ	JPN	男子	3 (00)	一般男子100m 10.93	一般男子4X100mR 48.62			
106	**25 トキ * 浦 陽南	Hina ZZZURA	JPN	女子	3 (00)	一般女子200m 25.26	一般女子4X200mR			
107	2** 10カ 田* 優華	Haruka TAZZZ	JPN	女子	3 (00)	一般女子200m 25.81	一般女子4X200mR			
108	**17 15 * 山 結良	Yura ZZZYAMA	JPN	女子	3 (00)	一般女子走高跳 1m70				
109	22*** 17カ 藤* 夢成	Yusei FUJIZZZ	JPN	男子	3 (00)	一般男子100m 10.81	一般男子4X100mR			

[メニュー](#)
[Excel一括登録](#)
[リレー種目](#)

copyright(c) NISHI Athletic Goods Co., Ltd. all rights reserved NISHI.

リレー種目へエントリーを行ったチーム一覧が表示されます。 個人種目へ切り替える場合は、[個人種目]ボタンをクリックしてください。

WEB登録サービス

ニシ高校

リレー種目 【ニシ高校】 NISHI Athletic MEET 2022
Relay item

競技名を選択すると、登録されているメンバーが確認できます。修正を行う場合は、「Excel一括登録」ボタンを押して下さい。

競技一覧

競技 コード	競技名	チ ーム名	英語名	国籍	チーム記録	人数
4	一般男子4X100mR	22カカ ニシ高校A	NISHI High School	JPN	48.34	5
4	一般男子4X100mR	22カカ ニシ高校B	NISHI High School	JPN	48.62	5
10	一般女子4X200mR	22カカ ニシ高校	NISHI High School	JPN	1:43.25	4

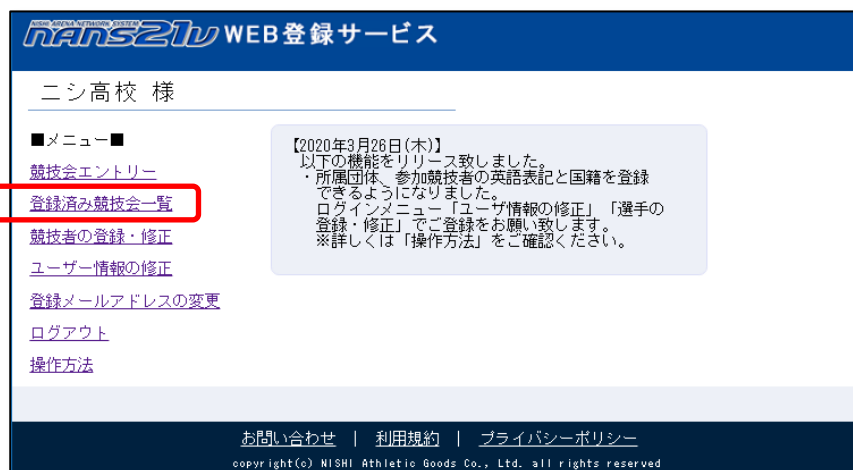
[メニュー](#)
[Excel一括登録](#)
[個人種目](#)

copyright(c) NISHI Athletic Goods Co., Ltd. all rights reserved NISHI.

以上で、「新規参加申し込み」操作は完了となります。

5.4. 参加申し込み情報の確認

- (1) メニュー画面で [登録済み競技会一覧] をクリックしてください。



- (2) 登録済み競技会一覧画面が表示されます。
申し込み内容を確認する競技会の [エントリー確認] ボタンをクリックします。



- (3) 個人種目 競技者一覧が表示されます。
リレー種目のエントリー内容を確認する場合は、[リレー種目] ボタンをクリックしてください。



(4) リレー種目 チーム一覧が表示されます。

チームに登録されているメンバーを確認する場合は、確認したいチームの行をクリックしてください。

NISHI WEB登録サービス						
ニシ高校						
リレー種目 【ニシ高校】 NISHI Athletic MEET 2022						
競技名を選択すると、登録されているメンバーが確認できます。修正を行う場合は、「Excel一括登録」ボタンを押して下さい。						
競技一覧						
競技 コード	競技名	チーム名	英語名	国籍	チーム記録	人数
4	一般男子4X100mR	ニシ高校A	NISHI High School	JPN	48.34	5
4	一般男子4X100mR	ニシ高校B	NISHI High School	JPN	48.62	5
10	一般女子4X200mR	ニシ高校	NISHI High School	JPN	1:43.25	4

リレー種目 メンバー一覧					
メンバー一覧					
ナンバー	競技者名	英語名 No.	国籍	性別	所属
101	オシノスケ 大* 進之介	Shinnosuke OZZZZ	JPN	男子	ニシ高校
104	ダイスケ * 森 大輔	Daisuke ZZZMORI	JPN	男子	ニシ高校
204	オシノブ * 尾 徳	Shinobu ZZZO	JPN	男子	ニシ高校
206	ケイト * 藤 恵斗	Keito ZZZTO	JPN	男子	ニシ高校
208	ユタ * 東 悠汰	Yuta ZZZDO	JPN	男子	ニシ高校

引き続き、新規に競技会参加申し込み(エントリー)を行う場合は、

⇒ 38 ページ 「5. 競技会への参加申し込み(エントリー) 5.3.新規参加申し込み」へ

引き続き、競技会参加申し込み(エントリー)の修正を行う場合は、

⇒ 52 ページ 「5. 競技会への参加申し込み(エントリー) 5.5.参加申し込みの修正」へ

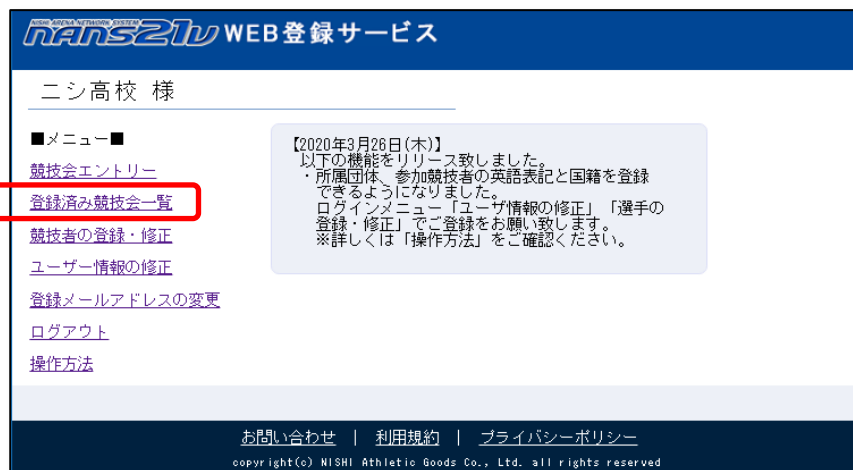
引き続き、競技会参加申し込み(エントリー)の全員参加取り消し(キャンセル)を行う場合は、

⇒ 57 ページ 「5. 競技会への参加申し込み(エントリー) 5.6.参加申し込みのキャンセル」へ

5.5. 参加申し込みの修正

競技会へ参加申し込み(エントリー)を行った後に、参加競技者の追加、削除や、参加種目の変更など、申し込み内容を変更する場合に行う手順を説明します。

(1) メニュー画面で [登録済み競技会一覧] をクリックしてください。



(2) 登録済み競技会一覧画面が表示されます。

申し込み内容を変更する競技会の [エントリー確認] ボタンをクリックします。



(3) 個人種目エントリー競技者一覧が表示されますので、[Excel 一括登録]ボタンをクリックします。

修正を行う場合は、「Excel一括登録」ボタンを押して下さい。

競技者一覧

ナンバー	氏名	英語名	国籍	性別	学年 (生年)	参加種目1	参加種目2	参加種目3	参加種目4	参加種目5
101	材** シノスケ 大* 進之介	Shinnosuke OZZZZ	JPN	男子	3 (00)	一般男子100m 11.03	一般男子4X100mR 48.34			
102	**トモ *村 朋華	Tomoka ZZMURA	JPN	女子	3 (00)	一般女子200m 25.32				
103	**カ 阿* 花音	Kaon AZZZ	JPN	女子	3 (00)	一般女子800m 2:08.21				
104	**ダイ *森 大輔	Daisuke ZZMORI	JPN	男子	3 (00)	一般男子4X100mR				
105	ヨ** マサタカ 横* 雅孝	Masataka YOKOZZZ	JPN	男子	3 (00)	一般男子100m 10.93	一般男子4X100mR 48.62			
106	**ヒナ *浦 陽南	Hina ZZURA	JPN	女子	3 (00)	一般女子200m 25.26	一般女子4X200mR 1:43.25			
107	**ハ 田* 優華	Haruka TAZZZ	JPN	女子	3 (00)	一般女子200m 25.81	一般女子4X200mR			
108	**ヤマ *山 結良	Yura ZZZYAMA	JPN	女子	3 (00)	一般女子走高跳 1m70				
109	フジ** ユセイ 藤* 夢成	Yusei FUJZZZ	JPN	男子	3 (00)	一般男子100m 10.81	一般男子4X100mR			

メニュー Excel一括登録 リレー種目

copyright(c) NISHI Athletic Goods Co., Ltd. all rights reserved NISHI.

(4) エントリーシート(Excel ファイル)ダウンロード、アップロード画面が表示されます。

[エントリーシート(更新用) ダウンロード]ボタンをクリックしてください。

Windows 標準のファイル保存画面が表示されますので、保存先を指定し、[保存]ボタンをクリックしてください。

エントリーシート(更新用) ダウンロード

エントリーシート(新規用) ダウンロード

※ 修正の場合は、こちら

※ 新規の場合は、こちら

記入後は登録内容、参加費等を確認してください。

【注意】エントリーシートはMicrosoft (R) Excelを使用し、「Excel 97-2003ブック」として保存して下さい。
200名までエントリー可能です。

エントリーデータ 登録・更新

アップロードするExcelファイルを選択し、「エントリーシート アップロード」を押してください。

ファイルを選択 選択されていません

エントリーシートを選択してください

戻る

copyright(c) NISHI Athletic Goods Co., Ltd. all rights reserved NISHI.

- (5) 手順(4)で保存したエントリーシート(Excel ファイル)を開きます。
 エントリーシート(Excel ファイル)の[入力シート]を選択します。
 参加競技者の追加、削除や、参加種目の変更など、入力内容の修正を行います。

	A	B	C	D	E	F	G	H	I	J	K	L	M	N	O	P	Q	R	S	T	U	V			
1	入カシート						競技会名	NISHI Athletic MEET 2022								団体・チーム名	ニシ・スポーツ高等学校				団体名英語表記	NISHI High School			
2	参加費合計 ¥20,500						開催日	2022/4/24		場所				駒沢オリンピック公園総合運動場 陸上競技場				団体名略称	ニシ高校				団体名カナ	ニシウカウ	
3	番号	カバ	姓	名	フリガナ	英語表記	種別	性別	学年	生年	月日	JAAF ID	登録地区	国	年	種目 1	ベスト記録		加	OP	種目 2	ベスト記録			
4																	記録	競技会	3-6			記録	費用		
5	記入例	N123	小林	太郎	コバヤシ タロウ	Taro KOBAYASHI	高校	男	3	2001	0821	000000000000	青森	JPN		高校男子100m	10.97	2015地区予選			高校男子5000m	18:42.31	高校対抗		
6	記入例	4567	佐藤	花子	サトウ ハナコ	Hanako SATO	一般	女	2	1980	1103	000000000000	山形	USA		一般女子走幅跳	5m32	春季記録会			一般女子4x400R	4:01.03	県大学院		
7	1	101	大*	進之介	オオシノズケ	Shinnosuke OZZZ	一般	男	3	2000	0401	15110120001	東京	JPN		一般男子100m	11.03	〇〇競技会			一般男子4x100mR	48.34	〇〇競技		
8	2	102	*村	朋華	トモカ	Tomoka ZZZMURA	一般	女	3	2000	0402	15110120002	東京	JPN		一般女子200m	25.32	△△△地区大会							
9	3	103	阿*	花音	アハネ	Kaon AZZZ	一般	女	3	2000	0403	15110120003	東京	JPN		一般女子800m	2:08.21	△△△地区大会							
10	4	104	*森	大輔	オオモリ	Daisuke ZZZMORI	一般	男	3	2000	0404	15110120004	東京	JPN		一般男子4x100mR			A						
11	5	105	横*	雅幸	ヨコザキ	Masataka YOKOZZ	一般	男	3	2000	0405	15110120005	東京	JPN		一般男子100m	10.93	〇〇競技会			一般男子4x100mR	48.62	〇〇競技		
12	6	106	*浦	陽南	ハナナ	Hina ZZZURA	一般	女	3	2000	0406	15110120006	東京	JPN		一般女子200m	25.26	△△△地区大会			一般女子4x200mR	1:43.25	〇〇競技		
13	7	107	田*	優華	タナカ	Haruka TAZZZ	一般	女	3	2000	0407	15110120007	東京	JPN		一般女子200m	25.81	△△△地区大会			一般女子4x200mR				
14	8	108	*山	結良	ユサ	Yusa ZZZYAMA	一般	女	3	2000	0408	15110120008	東京	JPN		一般女子走高跳	1m70	△△△地区大会							
15	9	109	藤*	夢成	フジモト	Yusei FUJIZZZ	一般	男	3	2000	0409	15110120009	東京	JPN		一般男子100m	10.81	〇〇競技会			一般男子4x100mR				
16	10	110	*附	蓮	レン	Ren ZZZZUKI	一般	男	3	2000	0410	15110120010	東京	JPN		一般男子100m	10.88	〇〇競技会							
17	11	201	小*	博大	ヒロキ	Hiroki OZZZ	一般	男	3	2000	0411	15110120011	東京	JPN		一般男子100m	10.91	〇〇競技会			一般男子4x100mR				
18	12	202	*田	鳩子	コバ	Koko ZZZDA	一般	女	3	2000	0412	15110120012	東京	JPN		一般女子200m	24.94	△△△地区大会			一般女子4x200mR				
19	13	203	山*	心愛	ヤマザキ	Mia YAMAZAKI	一般	女	3	2000	0413	15110120013	東京	JPN		一般女子三段跳	13m03	△△△地区大会							
20	14	204	*尾	悠	シノブ	Shinobu ZZZO	一般	男	3	2000	0414	15110120014	東京	JPN		一般男子100m	11.13	〇〇競技会			一般男子4x100mR				
21	15	205	丸*	詩媛	シオン	Shion MARUZZZ	一般	女	3	2000	0415	15110120015	東京	JPN		一般女子三段跳	12m98	△△△地区大会							
22	16	206	*藤	恵斗	ケイト	Keito ZZZTO	一般	男	3	2000	0416	15110120016	東京	JPN		一般男子4x100mR			A						
23	17	207	後*	彰汰	ゴウタ	Shota GOZZO	一般	男	3	2000	0417	15110120017	東京	JPN		一般男子4x100mR			B						
24	18	208	*東	悠汰	ユータ	Yuta ZZZDO	一般	男	3	2000	0418	15110120018	東京	JPN		一般男子4x100mR			A						
25	19	209	杵*	咲也	サキヤ	Sakuya KINEZZZ	一般	男	3	2000	0419	15110120019	東京	JPN		一般男子4x100mR			B						

- 特定の競技者に対して、申し込みを削除する場合、下図のように競技者情報を削除してください。
 [ナンバー]列から[国籍]列まで、選択状態（Shift キーを押しながら、矢印キーなどで操作）にします。

番号	ナバ	競技者氏名	フリガナ	英語表記	種別	性別	学年	生年	月日	JAAF ID	登録地区	国籍
記入例	N123	小林 太郎	コバヤシ タロウ	Taro KOBAYASHI	高校	男	3	2001	0821	000000000000	青森	JPN
記入例	4567	佐藤 花子	サトウ ハナコ	Hanako SATO	一般	女	2	1980	1103	000000000000	山形	USA
1	101	大*	進之介	オオシノズケ	一般	男	3	2000	0401	15110120001	東京	JPN
2	102	*村	朋華	トモカ	一般	女	3	2000	0402	15110120002	東京	JPN
3	103	阿*	花音	アハネ	一般	女	3	2000	0403	15110120003	東京	JPN

Delete キーを押下して、選択状態の情報をすべて削除します。

番号	ナバ	競技者氏名	フリガナ	英語表記	種別	性別	学年	生年	月日	JAAF ID	登録地区	国籍
記入例	N123	小林 太郎	コバヤシ タロウ	Taro KOBAYASHI	高校	男	3	2001	0821	000000000000	青森	JPN
記入例	4567	佐藤 花子	サトウ ハナコ	Hanako SATO	一般	女	2	1980	1103	000000000000	山形	USA
1	101	大*	進之介	オオシノズケ	一般	男	3	2000	0401	15110120001	東京	JPN
2	102	*村	朋華	トモカ	一般	女	3	2000	0402	15110120002	東京	JPN

- (6) エントリーシート(Excel ファイル)への入力、及び内容の確認が完了後、上書き保存をします。

★ファイル保存形式について★

ファイルの種類は、必ず「Excel 97-2003 ブック(*.xls)」を選択して保存を実行してください

- (7) 保存したエントリーシート(Excel ファイル)のアップロードを行います。
エントリーシート(Excel ファイル)ダウンロード、アップロード画面で、[ファイルを選択]ボタンをクリックしてください。

hans21tv WEB登録サービス ニシ高校

一括登録 【ニシ高校】 NISHI Athletic MEET 2022 Bulk registration

① エントリーシートのダウンロードを行い、エントリーシートに記入してください。
記入後、エントリーシートをアップロードしてください。

※ 新規の場合は、こちら ※ 修正の場合は、こちら

エントリーシート (新規用) ダウンロード

エントリーシート (更新用) ダウンロード

記入後は登録内容、参加費等を確認してください。

【注意】エントリーシートはMicrosoft (R) Excelを使用し、「Excel 97-2003ブック」として保存して下さい。
200名までエントリー可能です。

エントリーデータ 登録・更新

① アップロードするExcelファイルを選択し、「エントリーシート アップロード」を押してください。

ファイルを選択 選択されていません

エントリーシートを選択してください

戻る >

copyright(c) NISHI Athletic Goods Co., Ltd. all rights reserved NISHI.

Windows 標準のファイル選択画面が表示されますので、手順(6)で保存したエントリーシート(Excel ファイル)を選択し、[開く]ボタンをクリックします。

- (8) アップロードするファイル名が表示されていることを確認します。
[エントリーシート(アップロード)]ボタンをクリックします。

hans21tv WEB登録サービス ニシ高校

一括登録 【ニシ高校】 NISHI Athletic MEET 2022 Bulk registration

① エントリーシートのダウンロードを行い、エントリーシートに記入してください。
記入後、エントリーシートをアップロードしてください。

※ 新規の場合は、こちら ※ 修正の場合は、こちら

エントリーシート (新規用) ダウンロード

エントリーシート (更新用) ダウンロード

記入後は登録内容、参加費等を確認してください。

【注意】エントリーシートはMicrosoft (R) Excelを使用し、「Excel 97-2003ブック」として保存して下さい。
200名までエントリー可能です。

エントリーデータ 登録・更新

① アップロードするExcelファイルを選択し、「エントリーシート アップロード」を押してください。

ファイルを選択 entry.xls

エントリーシート アップロード

戻る >

copyright(c) NISHI Athletic Goods Co., Ltd. all rights reserved NISHI.

(9) 一括エントリー完了画面が表示されますので、[OK]ボタンをクリックしてください。

★入力内容の不備により、エントリーが行えなかった場合、下図のメッセージが表示されます。
エントリーシート(Excel ファイル)を修正し、手順(13)から実施してください。

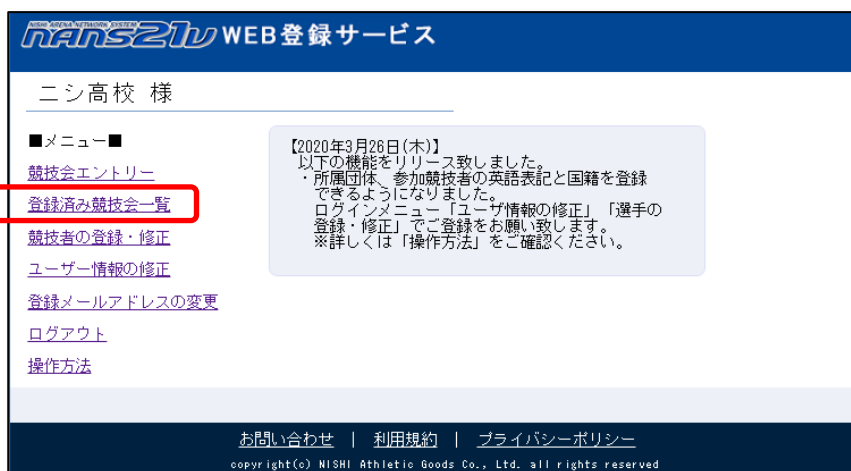
(10) 個人種目へエントリーを行った競技者一覧が表示されますので、変更内容の確認をします。
リレー種目の変更内容を確認する場合は、[リレー種目]ボタンをクリックしてください。

ナンバー	競技者名	英語名	国籍	性別	学年 (生年)	参加種目1	参加種目2	参加種目3	参加種目4	参加種目5
101	森** シン/カ 大* 進之介	Shinnosuke OZZZZ	JPN	男子	3 (00)	一般男子100m 11.03	一般男子4X100mR 48.34			
102	**ふとゆ *村 朋華	Tomoka ZZZMURA	JPN	女子	3 (00)	一般女子200m 25.32	一般女子4X200mR 1:43.25			
103	** ** 花音 阿*	Kaon AZZZ	JPN	女子	3 (00)	一般女子800m 2:08.21				
104	** ** 大輔 *森	Daisuke ZZZMORI	JPN	男子	3 (00)	一般男子4X100mR				
105	ヨ** マサカ 横*	Masataka YOKOZZZ	JPN	男子	3 (00)	一般男子100m 10.93	一般男子4X100mR 48.62			
106	** ** ヒナ *浦 陽南	Hina ZZZURA	JPN	女子	3 (00)	一般女子200m 25.26	一般女子4X200mR			
107	** ** 陽華 田*	Haruka TAZZZ	JPN	女子	3 (00)	一般女子200m 25.81	一般女子4X200mR			
108	** ** 15 *山 結良	Yura ZZZYAMA	JPN	女子	3 (00)	一般女子走高跳 1m70				
109	フ** ** 17 藤*	Yusei FUJIZZZ	JPN	男子	3 (00)	一般男子100m 10.81	一般男子4X100mR			

5.6. 参加申し込みのキャンセル

競技会へ参加申し込み(エントリー)を行った後に、諸事情により、全員の参加を取り消したい場合の手順を説明します。

(1) メニュー画面で [登録済み競技会一覧]をクリックしてください。



(2) 登録済み競技会一覧画面が表示されます。

申し込み内容を取り消したい競技会の [エントリー確認]ボタンをクリックします。



(3) 個人種目エントリー競技者一覧が表示されますので、[Excel 一括登録]ボタンをクリックします。

修正を行う場合は、「Excel一括登録」ボタンを押して下さい。

競技者一覧

ナンバー	氏名	英語名	国籍	性別	学年 (生年)	参加種目1	参加種目2	参加種目3	参加種目4	参加種目5
101	材** シノスケ 大* 進之介	Shinnosuke OZZZZ	JPN	男子	3 (00)	一般男子100m 11.03	一般男子4X100mR 48.34			
102	**トモ *村 朋華	Tomoka ZZMURA	JPN	女子	3 (00)	一般女子200m 25.32				
103	**カ 阿* 花音	Kaon AZZZ	JPN	女子	3 (00)	一般女子800m 2:08.21				
104	**ダイ *森 大輔	Daisuke ZZMORI	JPN	男子	3 (00)	一般男子4X100mR				
105	ヨ** マサタカ 横* 雅孝	Masataka YOKOZZZ	JPN	男子	3 (00)	一般男子100m 10.93	一般男子4X100mR 48.62			
106	**ヒナ *浦 陽南	Hina ZZZURA	JPN	女子	3 (00)	一般女子200m 25.26	一般女子4X200mR 1:43.25			
107	**ハ 田* 優華	Haruka TAZZZ	JPN	女子	3 (00)	一般女子200m 25.81	一般女子4X200mR			
108	**ヤマ *山 結良	Yura ZZZYAMA	JPN	女子	3 (00)	一般女子走高跳 1m70				
109	フ** ユセイ 藤* 夢成	Yusei FUJZZZ	JPN	男子	3 (00)	一般男子100m 10.81	一般男子4X100mR			

メニュー Excel一括登録 リレー種目

copyright(c) NISHI Athletic Goods Co., Ltd. all rights reserved NISHI.

(4) エントリーシート(Excel ファイル)ダウンロード、アップロード画面が表示されます。

[エントリーシート(新規用) ダウンロード]ボタンをクリックしてください。

Windows 標準のファイル保存画面が表示されますので、保存先を指定し、[保存]ボタンをクリックしてください。

エントリーシートのダウンロードを行い、エントリーシートに記入してください。
記入後、エントリーシートをアップロードしてください。

※ 新規の場合は、こちら ※ 修正の場合は、こちら

エントリーシート (新規用) ダウンロード

エントリーシート (更新用) ダウンロード

記入後は登録内容、参加費等を確認してください。

【注意】エントリーシートはMicrosoft (R) Excelを使用し、「Excel 97-2003ブック」として保存して下さい。
200名までエントリー可能です。

エントリーデータ 登録・更新

アップロードするExcelファイルを選択し、「エントリーシート アップロード」を押してください。

ファイルを選択 選択されていません

エントリーシートを選択してください

戻る

copyright(c) NISHI Athletic Goods Co., Ltd. all rights reserved NISHI.

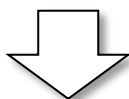
(6) 手順(5)で保存したエントリーシートを開きます

●[競技者の登録・編集]機能で、競技者を登録していない場合は、ここでの操作はありません。

●[競技者の登録・編集]機能で、競技者を登録している場合は、登録済みの競技者が、自動的に出力されます。

下図、赤枠の部分をすべて選択状態とし、Delete キーを押下してください。

入力シート															競技者登録				
競技者登録															NISHI Athletic MEET 2022				
開催日															2022/4/24				
場所															駒沢オリンピック公園総合運動場 陸上競技場				
団体・チーム名															ニシ・スポーツ				
所属コード															1				
シートVer															ver.3.0.0				
種目 1															ニシ高校				
選手名															Taro KOBAYASHI				
登録番号															000000000000				
登録地区															香 森				
登録国															JPN				
登録種目															高校男子100m				
登録記録															10.97				
登録備考															2015地区				
登録種目															一般女子走幅跳				
登録記録															5m32				
登録備考															春季記録				



入力シート															競技者登録				
競技者登録															NISHI Athletic MEET 2022				
開催日															2022/4/24				
場所															駒沢オリンピック公園総合運動場 陸上競技場				
団体・チーム名															ニシ・スポーツ				
所属コード															1				
シートVer															ver.3.0.0				
種目 1															ニシ高校				
選手名															Taro KOBAYASHI				
登録番号															000000000000				
登録地区															香 森				
登録国															JPN				
登録種目															高校男子100m				
登録記録															10.97				
登録備考															2015地区予選				
登録種目															一般女子走幅跳				
登録記録															5m32				
登録備考															春季記録会				

(6) エントリーシート(Excel ファイル)を上書き保存します。

★ファイル保存形式について★

ファイルの種類は、必ず「Excel 97-2003 ブック(*.xls)」を選択して保存を実行してください

- (7) 保存したエントリーシート(Excel ファイル)のアップロードを行います。
エントリーシート(Excel ファイル)ダウンロード、アップロード画面で、[ファイルを選択]ボタンをクリックしてください。

ニシ高校

一括登録 【ニシ高校】 NISHI Athletic MEET 2022 Bulk registration

⚠ エントリーシートのダウンロードを行い、エントリーシートに記入してください。
記入後、エントリーシートをアップロードしてください。

※ 新規の場合は、こちら

ダウンロード エントリーシート (新規用)

※ 修正の場合は、こちら

ダウンロード エントリーシート (更新用)

記入後は登録内容、参加費等を確認してください。

【注意】エントリーシートはMicrosoft (R) Excelを使用し、「Excel 97-2003ブック」として保存して下さい。
200名までエントリー可能です。

エントリーデータ 登録・更新

⚠ アップロードするExcelファイルを選択し、「エントリーシート アップロード」を押してください。

ファイルを選択 選択されていません

エントリーシートを選択してください

戻る >

copyright(c) NISHI Athletic Goods Co., Ltd. all rights reserved NISHI.

Windows 標準のファイル選択画面が表示されますので、手順(6)で保存したエントリーシート(Excel ファイル)を選択し、[開く]ボタンをクリックします。

- (8) アップロードするファイル名が表示されていることを確認します。
[エントリーシート(アップロード)]ボタンをクリックします。

ニシ高校

一括登録 【ニシ高校】 NISHI Athletic MEET 2022 Bulk registration

⚠ エントリーシートのダウンロードを行い、エントリーシートに記入してください。
記入後、エントリーシートをアップロードしてください。

※ 新規の場合は、こちら

ダウンロード エントリーシート (新規用)

※ 修正の場合は、こちら

ダウンロード エントリーシート (更新用)

記入後は登録内容、参加費等を確認してください。

【注意】エントリーシートはMicrosoft (R) Excelを使用し、「Excel 97-2003ブック」として保存して下さい。
200名までエントリー可能です。

エントリーデータ 登録・更新

⚠ アップロードするExcelファイルを選択し、「エントリーシート アップロード」を押してください。

ファイルを選択 entry.xls

エントリーシート アップロード

戻る >

copyright(c) NISHI Athletic Goods Co., Ltd. all rights reserved NISHI.

- (9) 一括エントリー完了画面が表示されますので、[OK]ボタンをクリックしてください。
※エントリー情報を0件で登録した。の意味となります。



- (10) 個人種目 競技者一覧が表示されますので、「エントリーされていません」と表示されていることを確認します。
リレー種目を確認する場合は、[リレー種目]ボタンをクリックしてください。



リレー種目についても「エントリーされていません」と表示されていることを確認します。



6. ユーザー情報の修正

ユーザー情報の登録内容の修正や、ログインパスワードを変更する場合などに操作する手順を説明します。

(1) メニュー画面で [ユーザー情報の修正] をクリックしてください。

nans2tv WEB登録サービス

ニシ高校 様

■メニュー■

- 競技会エントリー
- 登録済み競技会一覧
- 競技者の登録・修正
- ユーザー情報の修正**
- 登録メールアドレスの変更
- ログアウト
- 操作方法

【2020年3月26日(木)】
以下の機能をリリース致しました。
・所属団体、参加競技者の英語表記と国籍を登録できるようになりました。
ログインメニュー「ユーザー情報の修正」「選手の登録・修正」でご登録をお願いします。
※詳しくは「操作方法」をご確認ください。

お問い合わせ | 利用規約 | プライバシーポリシー

copyright(c) NISHI Athletic Goods Co., Ltd. all rights reserved

(2) ユーザー情報の修正画面が表示されますので、修正を行い、[次へ]ボタンをクリックします。

nans2tv WEB登録サービス

ユーザー情報修正
*: 入力必須

団体名・チーム名 正式名称 例: 学校法人ニシ高等学校
ニシ・スポーツ高等学校

団体名・チーム名 略称 (全角7文字程度) 例: ニシ高
ニシ高校

団体名・チーム名 略称か (半角20文字程度) 例: ニシカワ
ニシカワ

団体名・チーム名 英字 例: Nishi High School
NISHI High School

登録都道府県 * 東京

国籍 * 例: JPN
JPN

郵便番号 (ハイフンなし7桁数字) 1380075

所在地 東京都江東区新砂3-1-18

責任者名/顧問 西 太郎

連絡先電話番号 (ハイフンなし) 0363699000

メールアドレス * test001@nishi.com

ログインパスワード * ☐ パスワードを表示する

新ログインパスワード

新ログインパスワード (確認用)

【ご注意】
※次回アクセスの際は、TOPページからアカウント (メールアドレス) とパスワードでログインしてください。

戻る 次へ

copyright(c) NISHI Athletic Goods Co., Ltd. all rights reserved

- ① : 本機能で、メールアドレスの変更はできません。 → 〇ページ「7. 登録メールアドレスの変更」を参照。
- ② : ログインパスワードは、セキュリティ確認として、毎回入力する必要があります。
- ③ : ログインパスワードを変更しない場合は、新ログインパスワードは空欄のままとします。

- (3) 登録内容の確認画面が表示されますので、内容を確認し [登録する]ボタンをクリックしてください。
パスワードの表記は、画面の覗き見防止のため、「●●●●●●●●●●●●●●」 固定表示としています。
実際に登録される内容は、前の画面で入力された内容となります。
※新ログインパスワードを入力していた場合は、新ログインパスワードとなります。

nans2tv WEB 登録サービス

ユーザー情報修正
以下の内容で修正を行います。

団体名・チーム名 正式名称	: ニシ・スポーツ高等学校
団体名・チーム名 略称	: ニシ高校
団体名・チーム名 略称カナ	: ニシカウ
団体名・チーム名 英字	: NISHI High School
登録都道府県	: 東 京
国籍	: JPN
郵便番号	: 1380075
所在地	: 東京都江東区新砂3-1-18
責任者名/顧問	: 西 太郎
連絡先電話番号	: 0363699000
メールアドレス	: test001@nishi.com
パスワード	: ●●●●●●●●●●●●●●

[戻る](#) [登録する](#)

copyright(c) NISHI Athletic Goods Co., Ltd. all rights reserved

- (4) 登録完了画面が表示されれば、修正完了となります。
[メニュー画面へ]ボタンをクリックすると、参加団体ユーザーのメニュー画面へ遷移します。

nans2tv WEB 登録サービス

登録完了

ご登録ありがとうございます。
登録が完了いたしました。

[メニュー画面へ](#)

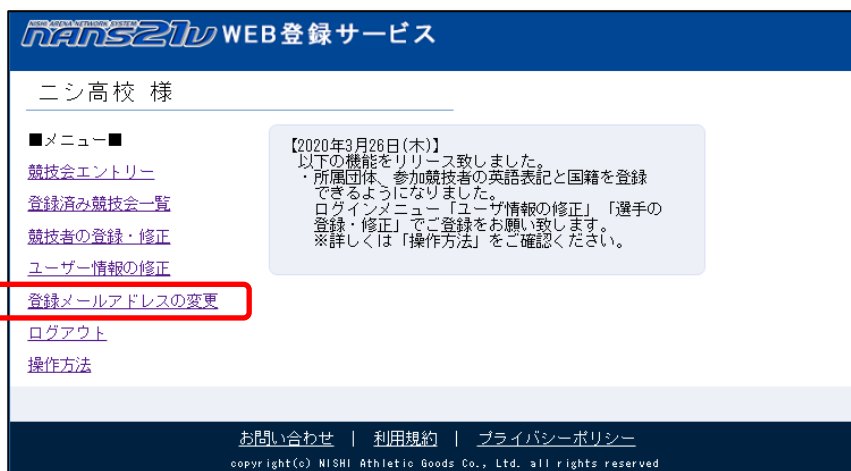
copyright(c) NISHI Athletic Goods Co., Ltd. all rights reserved

7. 登録メールアドレスの変更

新規ユーザー登録の際に登録を行った、ログイン用のメールアドレスの変更を行います。

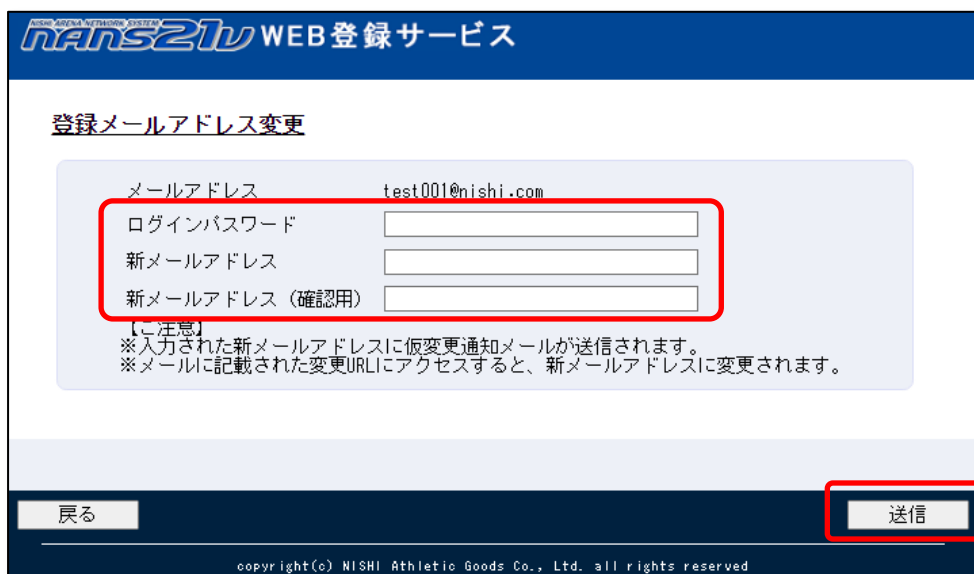
「競技者の登録・修正」機能を用いて登録した競技者情報は引き継がれます。

(1) メニュー画面で [登録メールアドレスの変更] をクリックしてください。

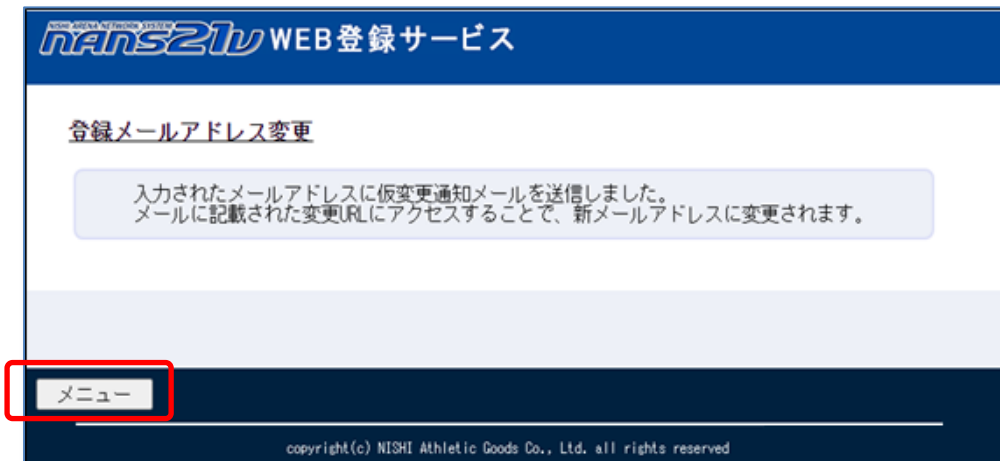


(2) 登録メールアドレス変更画面が表示されます。

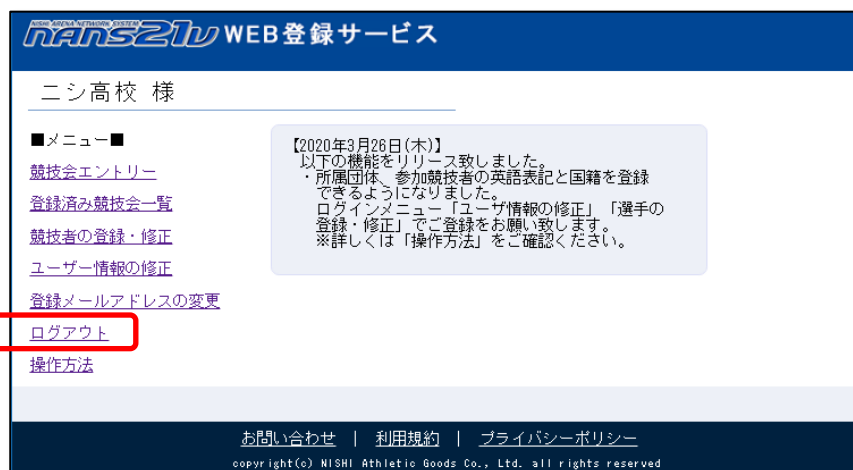
ログインパスワードと、変更する新しいメールアドレスを入力し、[送信] ボタンをクリックします。



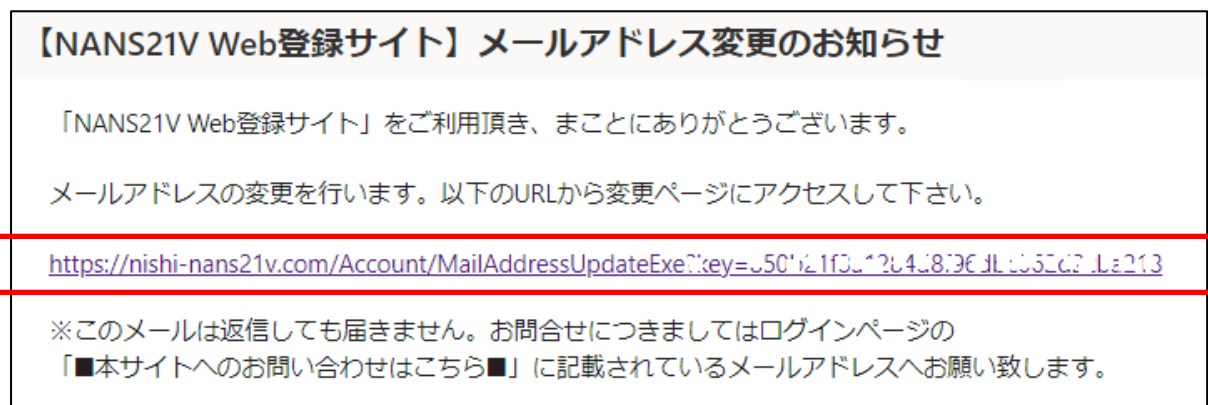
- (3) メールアドレス仮変更通知メール送信完了メッセージが表示されます。
[メニュー]ボタンをクリックしてください。



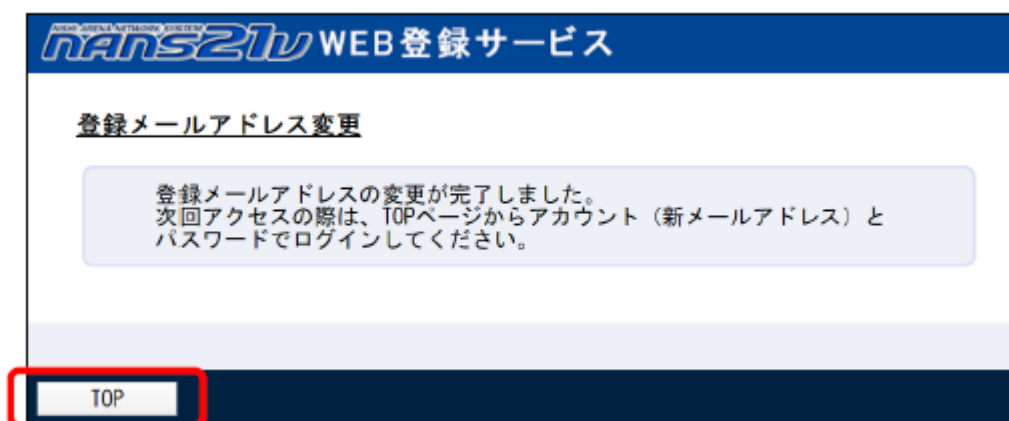
- (4) メニュー画面で [ログアウト]をクリックしてください。



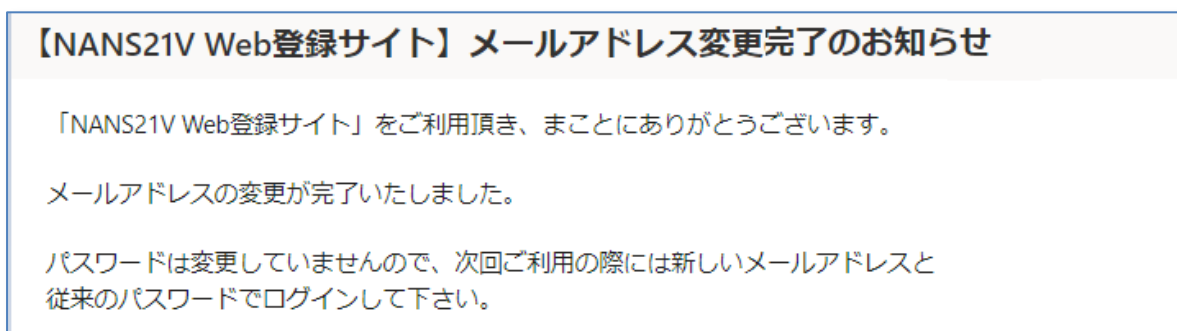
- (5) 手順(2)で入力した新メールアドレスに、[nans-system@nishi.com]から、メールアドレス変更をお知らせするメールが届きます。
メール本文の URL をクリックしてください。



- (6) 登録メールアドレス変更完了画面が表示されます。
[TOP]ボタンをクリックすると、本サービスのログイン画面が表示されます。



- (7) 手順(2)で入力した新メールアドレスに、[nans-system@nishi.com]から、メールアドレス変更完了をお知らせするメールが届きます。



8. パスワードの再発行

パスワードを失念してしまった場合に、パスワードの再発行を行う操作説明です。

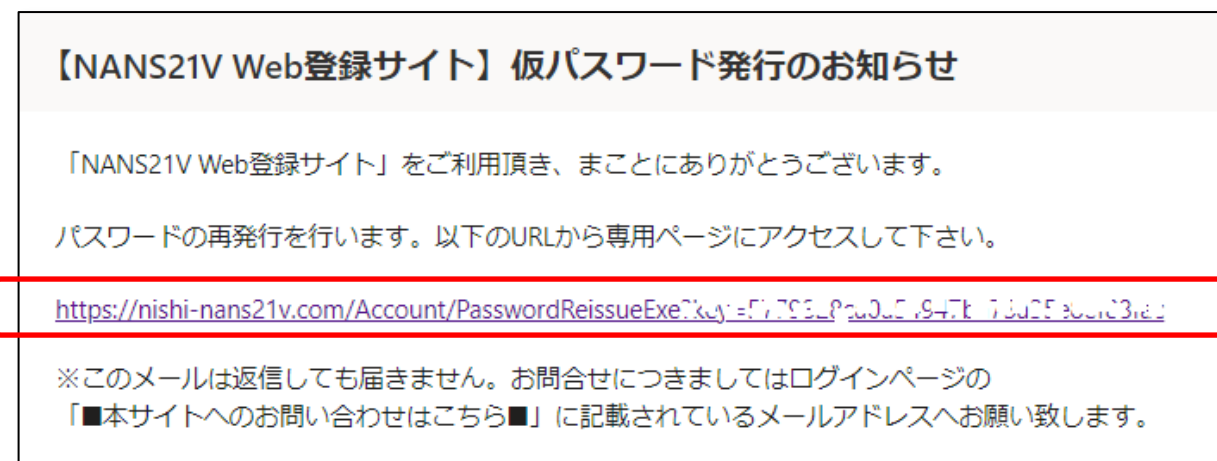
- (1) ログイン画面で [パスワードを忘れた方はこちら]をクリックしてください。

- (2) パスワード再発行画面が表示されますので、[登録メールアドレス]を入力してください。
[送信]ボタンをクリックしてください。

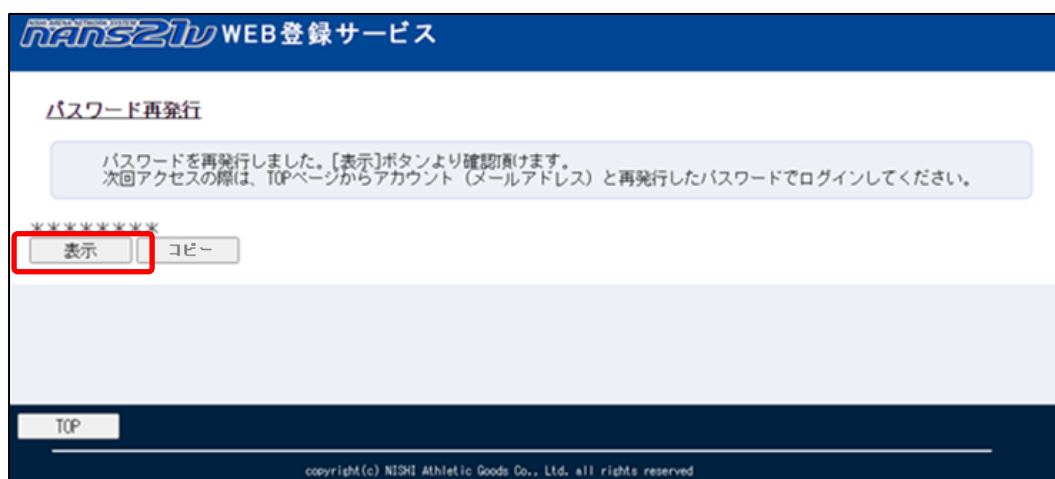
- (3) パスワード再発行仮通知メール送信完了メッセージが表示されます。



- (4) 手順(2)で入力を行ったメールアドレスに、[nans-system@nishi.com]から、パスワード再発行をお知らせするメールが届きます。
メール本文の URL をクリックしてください。



- (5) パスワード再発行画面が表示されます。
パスワードの初期表示は、「* * * * *」ですが、[表示]ボタンをクリックすると、パスワードが表示されます。



(6) [コピー]ボタンをクリックし、続けて[TOP]ボタンをクリックしてください。

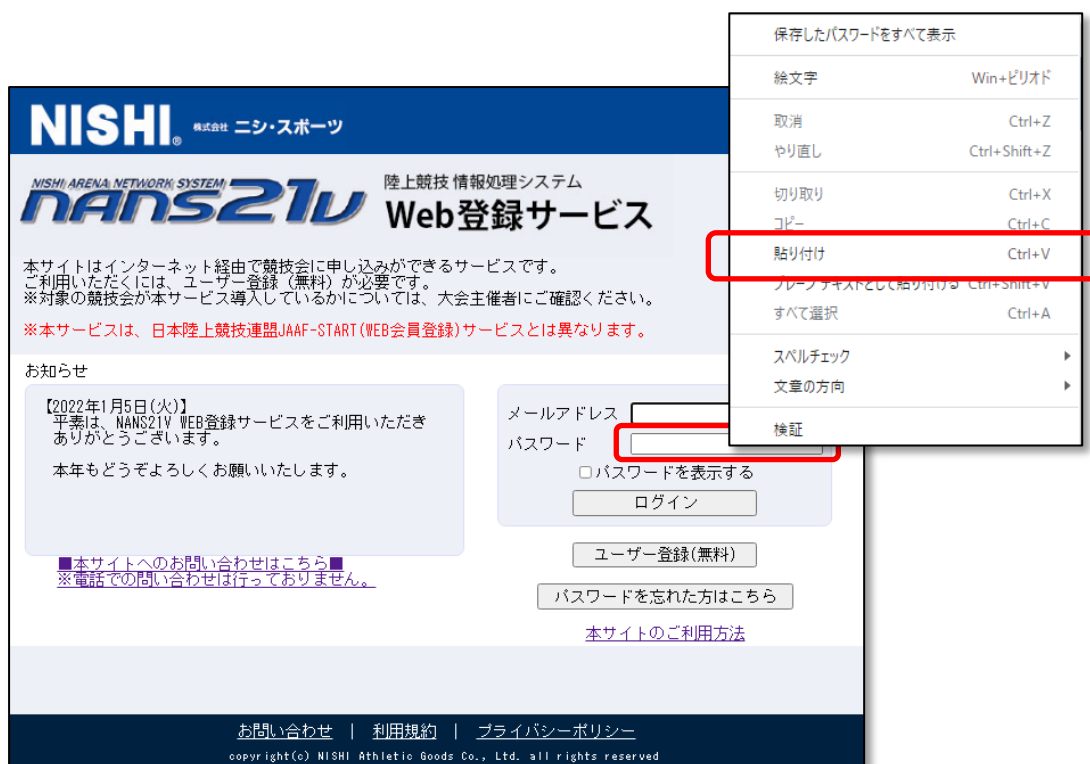
※[コピー]ボタンをクリックすることで、再発行されたパスワードを正確にコピーすることができます。



(7) ログイン画面が表示されます。

メールアドレス入力ボックスには、登録メールアドレスを入力してください。

パスワード入力ボックスを選択し、右クリックメニューを表示して[貼り付け]をクリックしてください。



■改訂

2018/02/15 第 2 版改訂

2020/03/23 第 3 版改訂

2022/02/28 第 4 版改訂

2022/03/16 第 4.1 版改訂

2022/05/18 第 4.2 版改訂

2022/06/23 第 4.3 版改訂

2022/07/06 第 4.4 版改訂